

© مهمارا ششر راجیه پاشهیه بیتک نرمتی وابهیاس کرم سنشو دهن منڈل، یونہ-۴۰ • • ۱۱۴۹ -يهلاايڈيشن : 2018 اس کتاب کے جملہ حقوق مہارا شٹر راجیہ پاٹھیہ پیتک نرمتی وابھیاس کرم سنشو دھن منڈل، پونہ کے حق میں محفوظ میں۔ اس کتاب کا کوئی بھی حصہ ڈائرکٹر، مہارا شٹر راجیہ پاٹھیہ پہتک نرمتی و ابھیاس کرم سنشو دھن منڈل کی تحریری اجازت کے بغیر شائع نہیں کیا جاسکتا۔ **Urdu Translators** مضمون ریاضی کمیٹی Mr. Ansari Abdul Hameed Abdul Majeed Mr. Ansari Badrudduja Shamsudduha د اکثر منگلا نارلیکر (صدر)
 د اکثر ج شری أنر بر (رکن) Mr. Momin Alnasir Abdus Samad **Co-ordinator** (Urdu) شرى فنايك گو د بولے (ركن) Khan Navedul Haque Inamul Haque, (رکن) شريمتي براجكتي كوكطيح Special Officer for Urdu, M.S. Bureau of Textbooks, Balbharati (رکن) • شرى رما كانت سرود ب شرى سند يب بنج بھائى (رکن) **Co-ordinator** (Marathi) Shrimati Ujjwala Shrikant Godbole (رکن) شرئمتی یوجا جادهو Incharge Special Officer for Maths (ركن-سكريېرى) شريمتی أجولا گو د بولے Urdu D.T.P. & Layout Asif Nisar Sayyed مضمون ریاضی – ریاستی اسٹڈ کی گروپ Yusra Graphics, 305, Somwar Peth, Pune-11. شریمتی سورنا دیشیانڈے شرکیکشمن داؤنگر شرکی ملند بھا کرے **Cover & Designing** شرمیتی ج،شری پرندرے شری شریکانت رتن پارکھی شری گیانیشور ماشالکر Mr. Kasturi Divakar, Pune شری را جندر چودهری شری سنیل شری واستو شری تنیش کو لتے **Production** شری راما و نیالکر شری انصاری عبدالحمید شری سندیش سونو نے Shri Sachchitanand Aphale Chief Production Officer ىثرى آ ئاپاپريٹ بشرى ملے شام يتھى شرى سد عير پاڻل Shri Sanjay Kamble بری شری انصار شیخ شری امیش ریلے شری پرکاش کا یسے Production Officer Shri Prashant Harne شری شری یاد دیشیانڈ ب شریمتی تروبین یو پٹ شری رویندر کھندارے Assisstant Production Officer شری سرایش داتے شری پر مود کھونبرے شریمتی سواتی دھر مادھ پکاری شرى بنسى باولے ڈاکٹر بھارتى سېستر بدھے شرى اردند كمار تيوارى Paper 70 GSM Cream wove شریمتی روہنی شرکے شری وَسنت شیوالے شریمتی آ رہا کچڑے **Print Order** N/PB/2018-19/50.000 شری پرکاش جھینڈ ے شری پر تاپ کا شد **Printer** RUNA GRAPHICS, PUNE مدعو اركان شرميتى امرجاجوشى شرميتى سورنا يوار شرى پردىپ پالوے شرى مېندر نيا ڑے Publisher Shri Vivek Uttam Gosavi شرى سندىپ راۇت شرى سنتوش سونو نے

Controller, M.S. Bureau of Textbook Production, Prabhadevi, Mumbai - 25

شريمتى جشرى ليلح شثرى وجرايك شكك

2229/2003/Qaug بھارت کا آنہن ہم بھارت کے عوام متانت وسنجیدگی سے عزم کرتے ہیں کہ بھارت کو ایک مقتدر ساج وادی غیر مذہبی عوامی جمہور بیہ بنا ئیں اوراس کے تمام شہریوں کے لیے حاصل کریں : انصاف، سماجي ، معاشي اور سياسي ؛ **آ زادی** خیال، اظهار، عقیده، دین اورعبادت؛ مساوات به اعتبارِ حیثیت اور موقع، اوران سب میں اُخوّت کو ترقّی دیں جس سے فرد کی عظمت اور قوم کے اتّحاد اور سالميت كاتيقّن ہو؛ اینی آئین ساز اسمبلی میں آج چیتیں نومبر ۱۹۴۹ء کو بیہ آئین ذریعۂ ہٰذااختیار کرتے ہیں، وضع کرتے ہیں اور اپنے آپ پر نافذ کرتے ہیں۔

راشرگیت جَنَ كَنَ مَنَ - اَدِه نائِک جَيَہ ہے بھارَتَ – بھاگُبَہ وِدَھا تا۔ يَنْجَابَ، سِندُه، تُجراتَ، مَرائها دراورْ ، أَتْكَلَ ، بَنْكَ، وِنْدَهِيه، بِها چَلَ، يَمْنا، كَنَّا، اُتْحِيلَ جَلَ دِهِتَرَ نَكَ، نَوْشُهُونام جاگ، نَوْشُهُو آسِسَ ماگ، گاب تُوَجَيَه گاتھا، جَنَ كَنَ منگل دَائَكَ جَيَه ہے، بھارت - بھاگُيَہ ودھاتا۔ جَيَہ ہے، جَيَہ ہے، جَيَہ ہے، جَيَه جَيَه جَيَه ، جَيَه - -عہد بھارت میرا ملک ہے۔سب بھارتی میرے بھائی اور بہنیں ہیں۔ مجھےاپنے وطن سے پیار ہے اور مَیں اس کے عظیم و گونا گؤں ورثے پر فخر محسوس کرتا ہوں۔ میں ہمیشہ اِس ورثے کے قابل بننے کی کوشش کروں گا۔ میں اینے والدین، استادوں اور بزرگوں کی عزّت کروں گا اور ہر ایک یے خوش اخلاقی کا برتاؤ کروں گا۔ میں اپنے ملک اور اپنے لوگوں کے لیے خود کو وقف کرنے کی قتم کھا تا ہوں۔ اُن کی بہتری اورخوش حالی ہی میں میری خوشی ہے۔



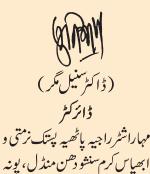
عزيز بچو !

پہلی جماعت میں تمھارا استقبال ہے! نیا اسکول، نئے دوست، نئے استاد اور نئی کتابیں شمصیں ملیں گی۔نئ کتابیں کھول کر دیکھو۔ ریاضی کی کتاب میں بھی زمگین تصویریں، کھیل اور نظمیں ہیں۔ان کے ذریعے مینتے کھیلتے سیکھو۔ خوب کھیلو، ناچو، چھلانگ لگاؤ، اُچھلو، کو دواور پڑھائی بھی کرو۔

چیز وں کی گنتی سیمانا ہوتو پہلے ایک سے دس اور پھر گیارہ سے بیس سلسلہ وار بولنا سیکھو۔اس کے لیے کتاب میں دلچیپ گیت ہیں۔ اُنگلیوں کا استعال گننے کے لیے ہوتا ہے۔ اُنگلیوں کے لیے کاغذ کی رَنگین ٹو پیاں بناؤ اور کھیلو۔ کتاب میں دیے ہوئے عملی کا م اور سرگر میاں سمجھ لو۔اس کے لیے استاد، والدین، بہن - بھائی وغیرہ کسی کی بھی مددلو۔ آپ کے ساتھ شاہداور رضیہ ہمجو لی ہیں۔کہیں کہیں رنگیلا'ماہی خور' پرندہ بھی مدد کے لیے آئے گا۔

جمع - تفریق جیسے عمل ہمیں روزانہ کرنے ہوتے ہیں، اس لیے ان کی خوب مشق کرو۔ اس کی مشق ہونے کے لیے کتاب میں کچھ کہانیاں دی ہوئی ہیں۔ نیز کچھ تصویریں بھی دی ہوئی ہیں۔ ان کی مدد سے کہانیاں لکھنے کے لیے کہا گیا ہے۔ اس طرح کی کہانیاں تم بھی لکھواور ان کہانیوں کی مدد سے حساب بنا کرایک دوسرے کوحل کرنے کے لیے دو۔ اس کتاب کے چند صفحات کے آخر میں' کیو آرکوڈ' دیا ہوا ہے۔' کیو آرکوڈ' کے ذریعے حاصل ہونے والی معلومات بھی تسمیں بہت پسند آئے گی۔

عددوں سے دوستی کروگے، ان کے ساتھ کھیلو گے تو تمھارے لیے ریاضی مضمون بالکل آسان ہوجائے گا۔



يونه-تاريخ : ۲ ارمئي ۱۸ • ۲ ء بھارتی سَورتاریخ : ۲۶ روَیشا کھ ۱۹۴۰

پہلی جراعت - ریاضی کے درسی ماحصل

درسی ماحصل	تجویز کردہ مڌریپی عمل			
طالبعكم –	طالب علم کو انفرادی/ جوڑی میں/گروہ میں مواقع فراہم کیے			
	جائیں اورانھیں سرگرمی انجام دینے کی ترغیب دی جائے۔			
 اسے ۲۰ تک کے اعداد پڑمل کرتا ہے۔ 	 اطراف واکناف کے ماحول مثلاً جماعت میں اور جماعت کے 			
 چیز وں کی شکلوں اوران کا حچھوٹا - بڑا پن کے لحاظ سے جماعت بندی 	باہرمختلف حوالوں اورصورت حال کا مشاہدہ کرنا۔ • • •			
کرتا ہے۔ کرتا ہے۔	 مکانی تصورات جیسے او پر - نیچ، اندر - باہر، قریب - دور، پہلے - 			
• چیز وں، تصاویر یا علامتوں کی مدد سے ۲۰ تک اعداد کے نام بتا تا اور	بعد میں، پتلا –موٹا، بڑا – چھوٹا وغیرہ کا استعال کرنے کی ترغیب			
م پیرون مصادیری می دون کا مدرست ۲۰۰ مک مکرروسی می با با مارور شار کرتا ہے۔	وينابه قد برند برماغ بروند ات			
، • اسے 9 تک اعداد کا استعال کرکے چیزیں گنتا ہے۔	• قریب- دور، او نیچا - بَونا، پټلا -موڻا وغيره بېچاينا اورتصوري کې مدد چاه			
	سے بتانا۔ • حقیقی اشیا/ ماڈل استعال کرنے کے لیے دینا اوران کی جماعت			
 ۲۰ تک کے اعداد کا موازنہ کرتا ہے جیسے جماعت میں لڑکے اور لٹر کہا بیلاس سرک کی قدران این میں تاتا ہے 	بندی کرنا مثلاً گول شکل والی اشیا جیسے روٹی ، گیند وغیرہ اور گول نہ			
لڑ کیوں میں سے کن کی تعداد زیادہ ہے، بتا تا ہے۔ پرید بیٹر جمہ تدریقہ سے مار مہمہ بدیک سے	بلدی کرما شما کون کودن اسیا بینے روی ، میںدو میرہ اور کون کہ دِکھائی دینے والی اشیا جیسے پنسل ، باس وغیرہ۔			
 روز مرہ کاروبار میں جمع اور تفریق کے لیے اسے ۲۰ تک کے اعداد 	م دیے ہوئے بکس میں 9 تک اشیا کے گروہ سے کچھ چیزیں نکالنا			
استعال کرتا ہے۔	اور گذا جیسے ۸ پتے ۶۰ موتی ۲۰ آئیں کریم کی تیلیاں وغیرہ۔			
• اشیا کا استعال کرکے 9 تک کے اعداد کی جمع کی تشکیل کرتا ہے۔ جیسے بعد بید لعز بید کہ سر سر سر میں اگر کی نترین کہ مار	 اشیا کے دیے ہوئے مجموعے میں سے ۲۰ تک کی اشیا نکالنا۔ 			
۳ + ۳ لیتن ۳ کے آگے ۳ مرحلہ گن کرنتیجہ اخذ کرتا ہے کہ	 دوگروہوں کی اشیا کے درمیان تعلق جوڑ کڑ سے زیادہ یا ' سے 			
$\mathcal{V} + \mathcal{V} = \mathcal{V}$	کم' یا' برابر'جیسے الفاظ استعال کرنا۔			
 اشیا کا استعال کرے ا سے ۹ تک اعداد کا استعال کرتے تفریق کا 	 پہلے سے معلوم جمع کی مدد سے یا آ گے گن کر جمع کا استعال کر کے 			
عمل کرتا ہے جیسے : 9 چیزوں کے گردہ سے ۲۲ چیزیں الگ کرتا ہے قد بیا ہے جاتے :	۹ تک کے اعداد کی جمع کرنے کی ترغیب دینا۔			
اور باقی مانده چیزیں گنتا ہےاور نتیجہ اخذ کرتا ہے : ۲ = ۳ - ۹	 دیے ہوئے مجموعے میں سے پچھاشیا باہر نکال کر باقی ماندہ اشیا کو 			
• روز مرہ زندگی میں ۹ تک کے اعداد پر مشتمل جمع تفریق کی عبارتی	گنا۔اس طرح عمل کرکے اسے ۹ تک کے ہندسوں کی تفریق سبب دیتہ دیتہ است			
مثالیں حل کرتا ہے۔	کرنے کے مختلف طریقوں کو فروغ دینا۔ جو سعاری بیسر بدسری جو دیکھا جو برد			
 ۹۹ تک کے اعداد کی شناخت کرتا ہے اور انھیں ہندی صورت میں لکھتا 	 جمع کے عمل کی توسیع ۲۰ تک کی جمع (حاصل جمع ۲۰ سے زیادہ نہ)			
- <u>~</u> -	ہو) کرنے کے لیے اکٹھا کرنا، آگے گننا جیسے جمع کے مختلف طبق سریا کہ ہا			
 اشکال، اشیا اور اعداد کے درمیان تواتر کا مشاہدہ کرتا ہے۔تواتر کی 	طریقوں کا استعال کرنا۔ • دیے ہوئے گردہ/ تصاویر سے اشیا کو نکالنے جیسے مختلف طریقوں کو			
توسیع کرتا ہےاوراسے بناتا ہے۔	 دیے، وقتی حروہ الصادر کیتے اسیا کو دائے بیے سلف سریفوں و فروغ دینا۔ 			

درسی ماحصل	تجویز کردہ مذربی عمل
- 1, ۲, ۳, ۴, ۵,	۲۰ سے بڑے اعداد کے لیے دہائیوں کے گردہ اور اکائیاں گننا
- 1, m , D ,	مثلاً ۳۸ میں، دہائی کے ۳۳ گروہ اورا کائی کے ۸ خردہ ہیں۔ ب
- r,r, , ,	 اشیا کواستعال کرکے یا مشاہدے کے ذریعے انھیں بکسانیت اور
	فرق کے لحاظ سے الگ الگ کرنا۔
- 1, ۲, ۳, 1, ۲,, 1,, ۳,	 ۲+ روپے تک رقم بتانے کے لیے کھیل میں رقم کا استعال کرنا۔
 تصاویر/ اعداد کا استعال کر کے معلومات کا ذخیرہ کرتا ہے، اندراج کرتا 	 تواتر کے مشاہدے کے ذریعے جماعت میں بات چیت کرنا اور
ہے اور تصاویر دیکھ کر آسان معطیات کا مطلب بتاتا ہے۔ جیسے کسی	ان کو زبانی طور پر بیان کرنے کا موقع دینا۔ بچوں کو آ گے کیا سر برس معار کی ن سر کی ن کی ک
باغ کی تصور میں مختلف قشم کے پھولوں کو دیکھ کریہ میں جہ اخذ کرتا ہے کہ	آئے گا اسے معلوم کرنے اور اس کی وضاحت کرنے کے لیے کہنا۔
اس باغ میں فلاں خاص رنگ کے پھول زیادہ ہیں۔	ہما۔ و دیکھائی دینے والی یا حوالے میں آنے والی چیز وں کی معلومات جمع
• صفر کا تصور شجھتا ہے۔	کرنا اوران کا مشاہدہ کرنا۔

اساتذہ کے لیے ہدایات

ریاضی مضمون ابتدا ہی سے طلبہ کو پیندیدہ اور دلچیپ ہونا چا ہے۔مشکل یا ڈر والانہیں ہونا چا ہے۔ آئے، ہم اس کے لیے کوشش کریں۔ اس پر خاص توجہ دیں کہ کتاب میں دیے ہوئے گیت سکھاتے وقت ، اُس میں دیے ہوئے تھیل کھیلتے وقت طلبہ کا تعاون ، خوش دلی اور دلچیپی کے ساتھ حاصل ہو۔ چیزیں گننے کے لیے ایک سے دس اور بعد میں گیارہ سے میں عدد تر تیب وار روانی سے بولنا آنا چا ہے۔ چھوٹی سی اس سبق آ موزی کو مسرت کے ساتھ کر اکمیں۔ مختلف چیزیں گننے کے زیادہ سے زیادہ مشق ہونا متوقع ہے۔ چھوٹی جو کی مشق اُنگلیوں کی مدد سے کی جاستی ہے۔ کتاب میں جگہ جگہ اسا تذہ کے لیے چھوٹے حروف میں ہدایات دی ہوئی ہیں۔

دو ہندی عددوں کی پڑھائی دوطرح سے دی ہوئی ہے مثلاً ستائیس اور بیس سات، تر سٹھ اور ساٹھ تین۔ اسے زبانی یاد نہیں کرنا ہے۔ ان کے بولنے اور لکھنے کی تر تیب ایک ہی ہے۔ (بیس سات اس میں پہلے بیس کے لیے دو پھر سات) اس لیے بیطریقہ زیادہ آ سان محسوس ہو سکتا ہے۔ دونوں میں سے جس کا پڑھنا طلبہ کوزیادہ آ سان محسوس ہوا سے وہ کرے تو بہتر


-~


alu						
	ت	للم المراجع المحجم السريد				
		ببهلاحصه				
11	<	ا برا	🖌 چچوٹا-			
~1	∢	- آگ۲	- 🚑 🤸			
21	∢	ينچ	🔺 اؤپر –			
51	∢	بعد میں ۴				
11	∢	- ڪئي ۵	🔺 ایک-			
-1	∢	•	< فرق پ			
M	∢	يان اورلكھنا 2				
91	∢	ېچان اورلکھنا ۸				
سي	∢	يبچإن اورلکھنا ٩				
2	∢	پېچان اورلکھنا ◆۱				
2	∢	چپان اور لکھنا اا				
تو	∢	ہیچان اور لکھنا				
C1	∢	ہچان اور لکھنا				
ĩ	∢	چپان اورلکھنا ۱۵ پچپان اورلکھنا	🔺 ۸ی ب			
لم	4	جان اور لکھنا ۲۱	🔺 ۹ کی بَ			
w	4	چان اورلکھنا۲۱	_			
اؤ	4	زیادہ				
w	∢	- اُترقى ترتيب ۲۶ -	•			
ø.	∢	ع کریں ۲۷ سر				
رۇ	∢	ریق سیکھیں				
دار	∢	پیچان اورلکھنا				
_	∢	انی متحصین ۳۹	🔺 آۋ،د			
S	4	، ۲۰ تک کی پیچان اورلکھنا				
ĩ	4	ی چھلانگ				
ėĩ	\prec	وٹ ۲۴	◄ سکے-			

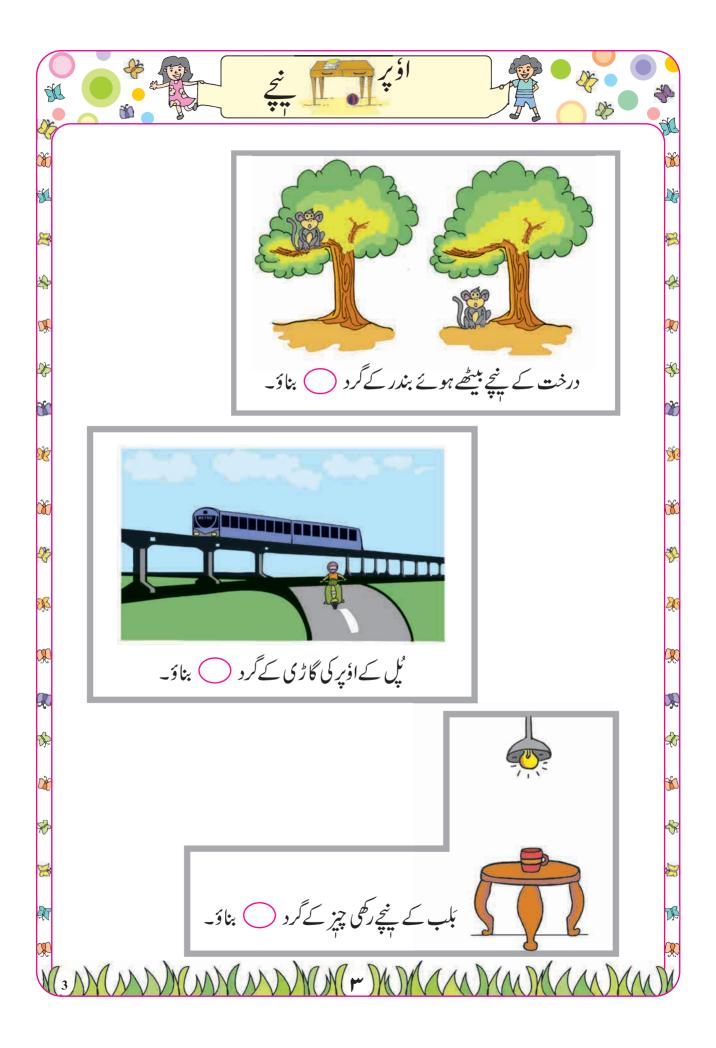
۳۹	۲۱ سے ۲۰ تک کی پیچان اورلکھنا	<
۵۰	اس سے جم تک کی پہچان اور لکھنا	<
۵۲	اسم سے ۵۰ تک کی پہچان اور لکھنا	<
۵۳	۵۱ سے ۲۰ تک کی پیچان اور لکھنا	<
۵۴	الاسے + 2 تک کی پیچان اور لکھنا	<
۵۵	ا ک سے 🔸 تک کی پہچان اورلکھنا	<
۵۲	۸۱ سے ۹۰ تک کی پیچان اور لکھنا	<
۵८	ا <u>سے ۹۹ تک کی پیچان اور لکھنا</u>	4
۵۹	سیگرہ کی پہچان اور ککھنا	<
	جع: ۲۰ تک کی	<
	جع: آگ گن کر	<
	تواتر	<
	اندر-باہر، چوڑا-كم چوڑا	<
۲۴	آ وَ شَكْل بيجا نين	4
	لمبا – ثم لمبا	4
	سب سے زیادہ لمبا - سب سے کم لمبا	<
۲۷	اؤنيچا – بَونا	<
۲۸	سب سےاؤنچا - سب سے بُونا	<
	بھاری – ہلکا	<
	دۇر – نزدىيك	<
	دایاں - بایاں	<
∠۲	کم وقت – زیادہ وقت	<
	کس کے بعد کیا ؟	4
	آ و کنتی کنیں	4
۷۵	ہفتے کے دن	<


دؤسرا حصّه






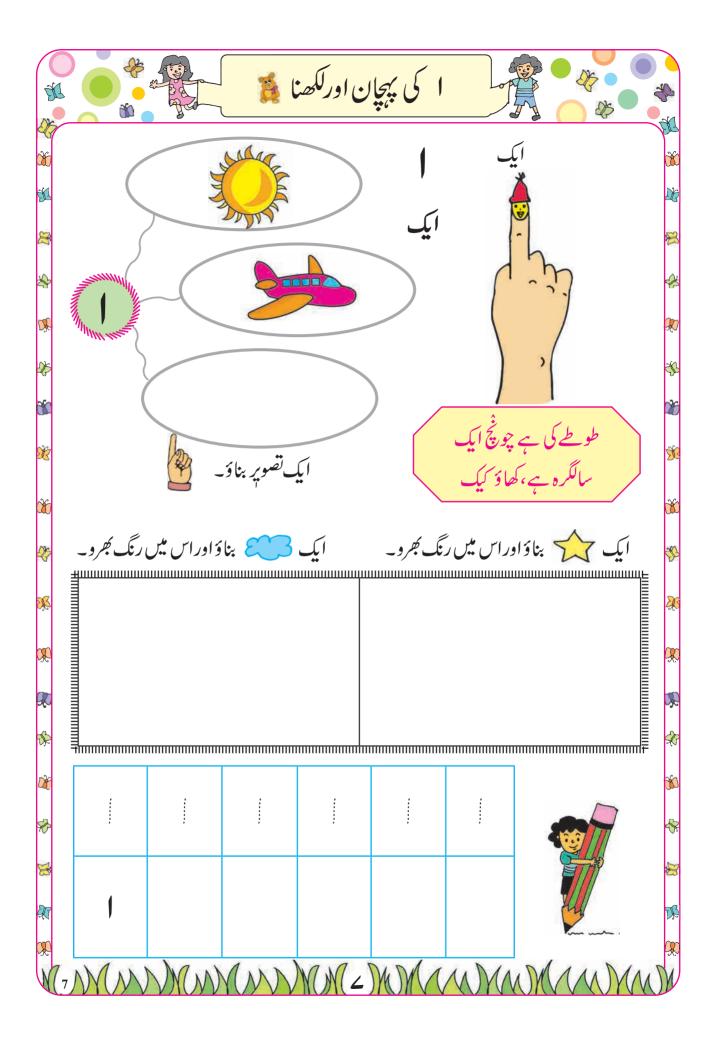


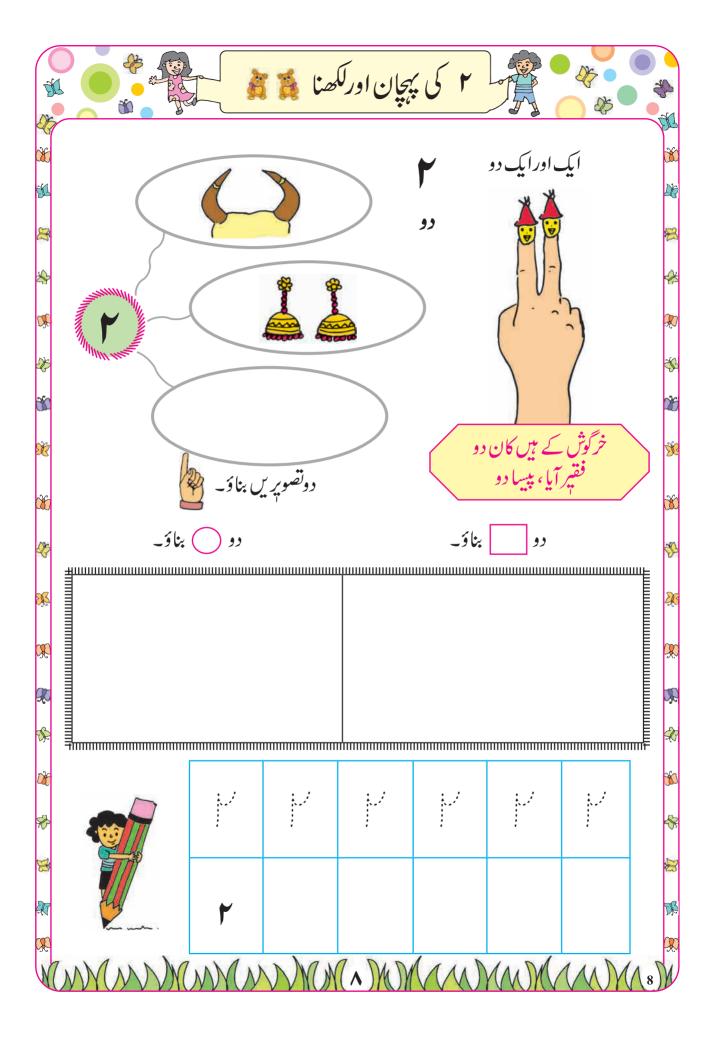


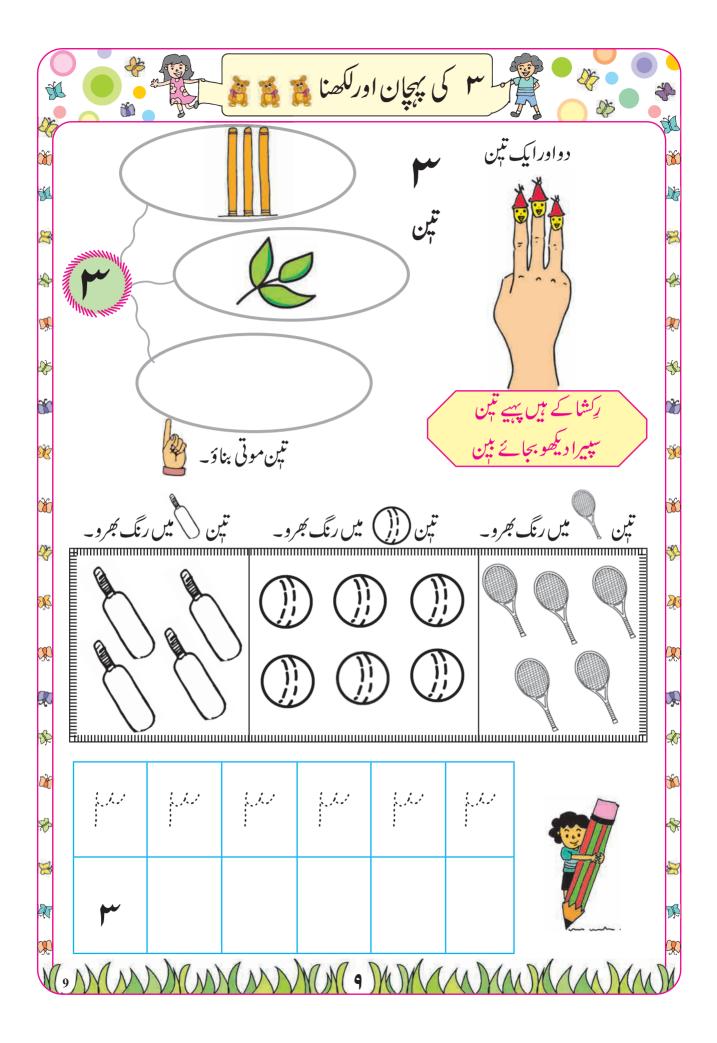


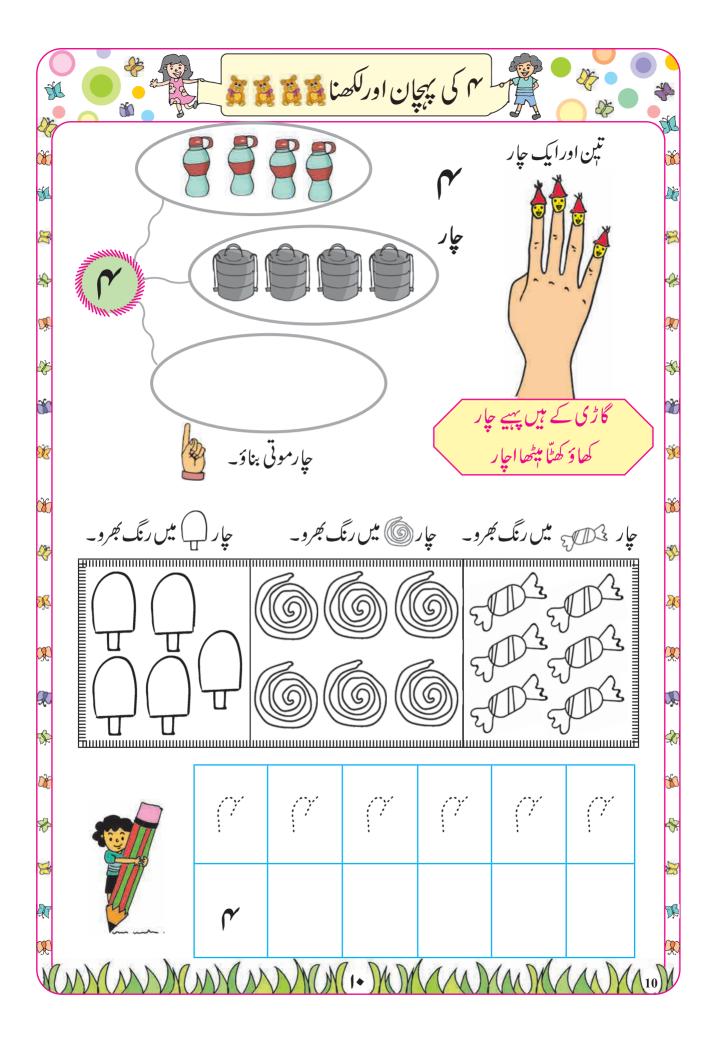


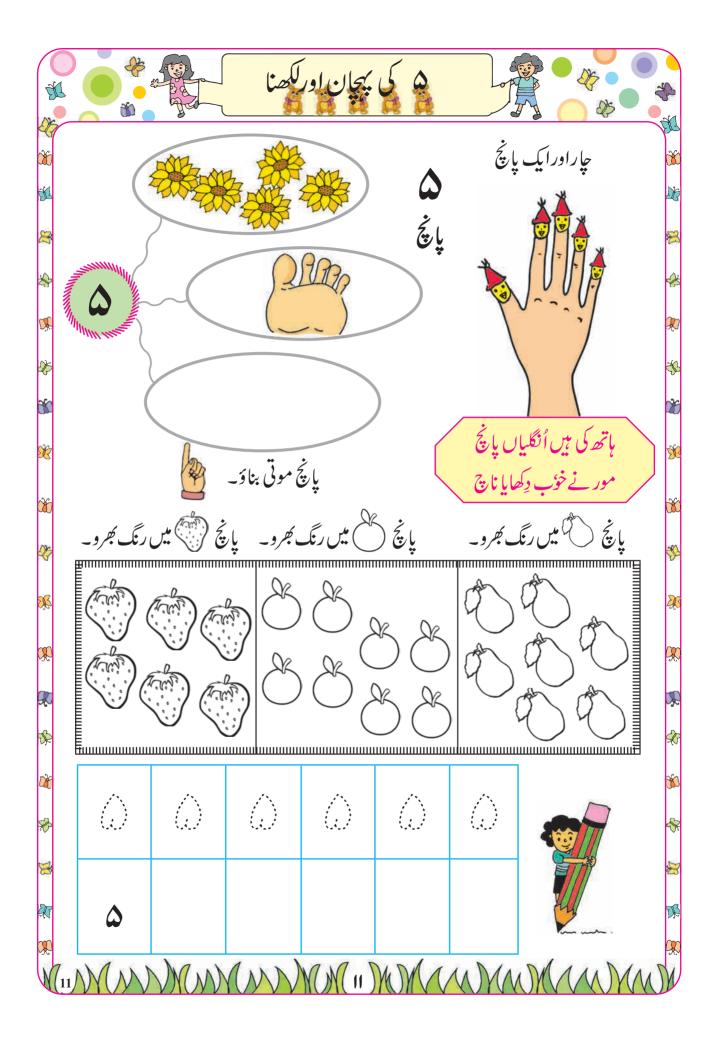


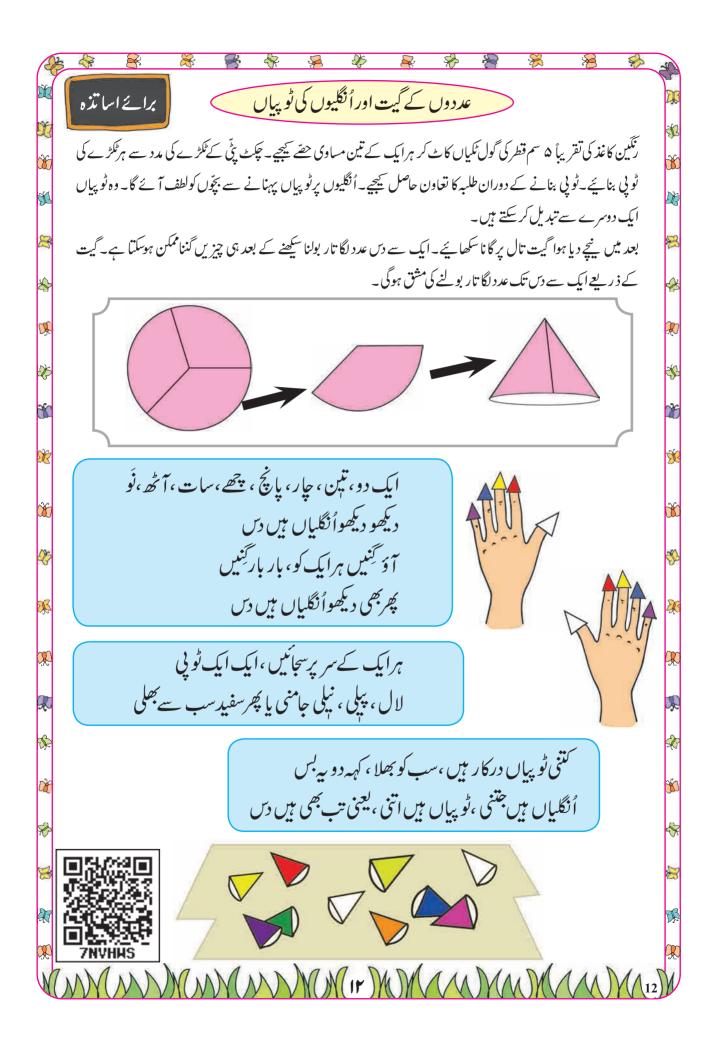


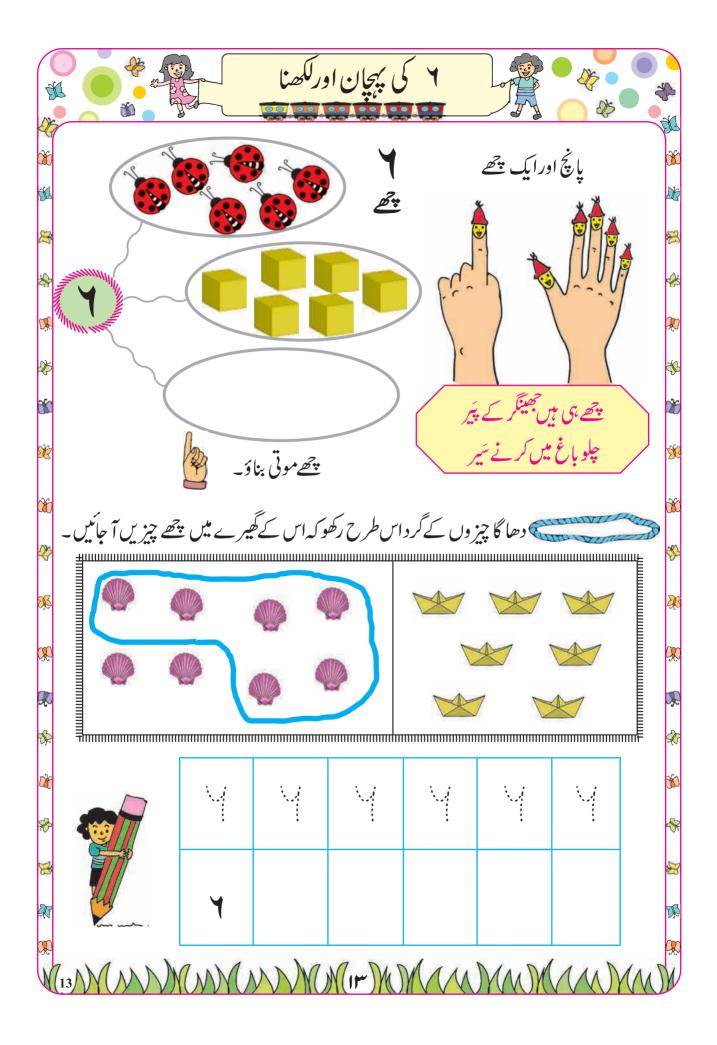


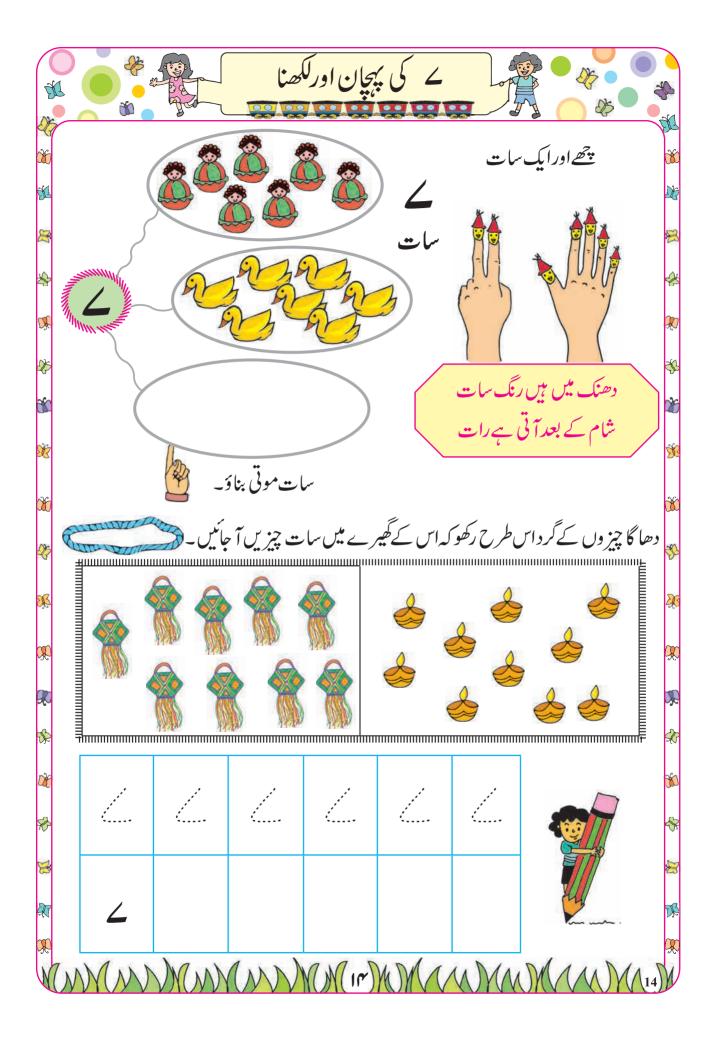


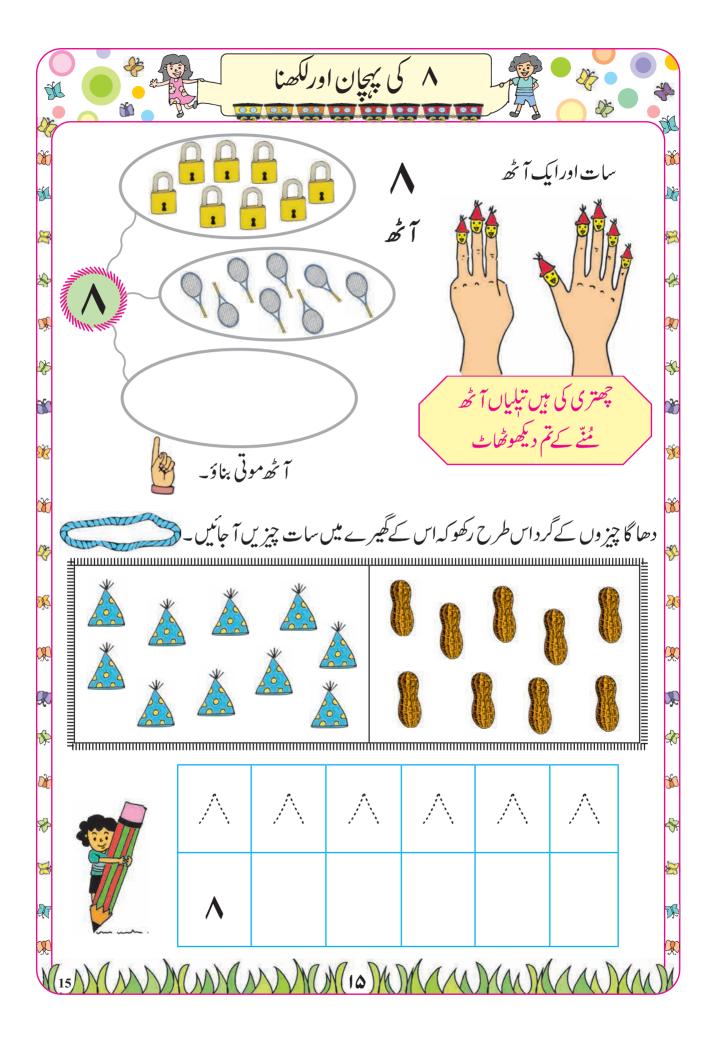


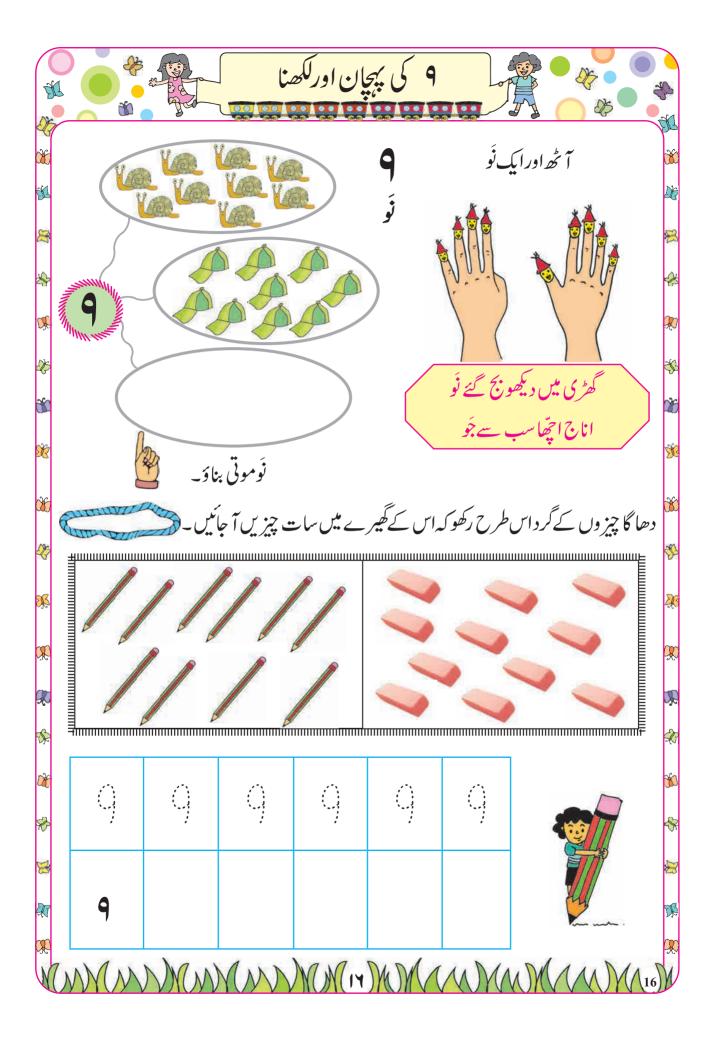


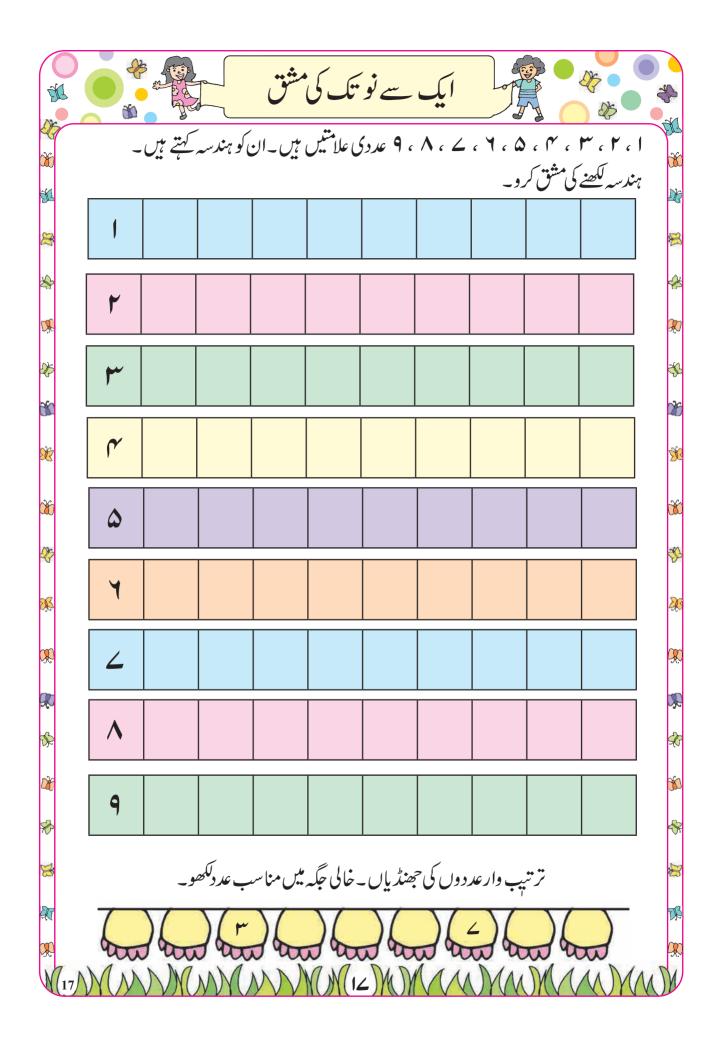





















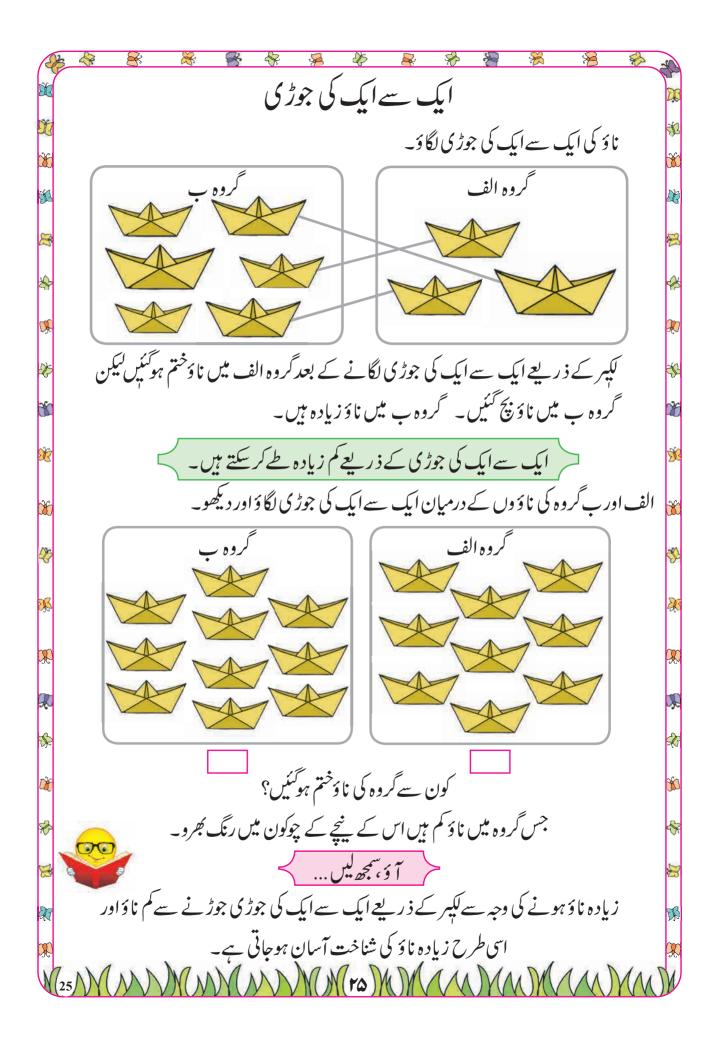


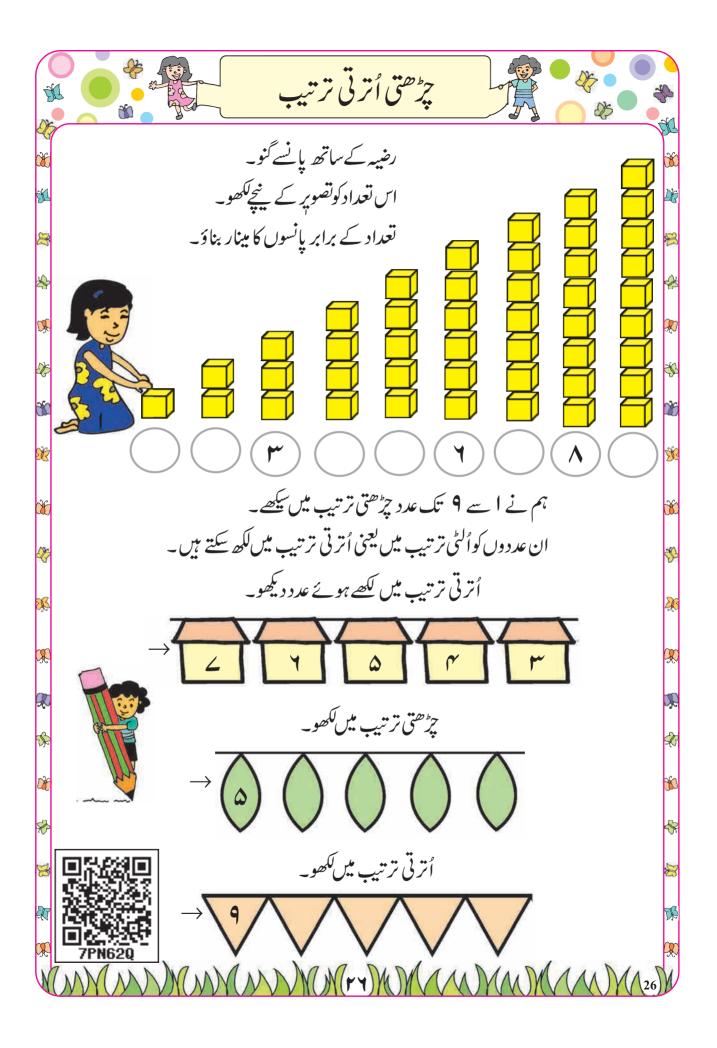


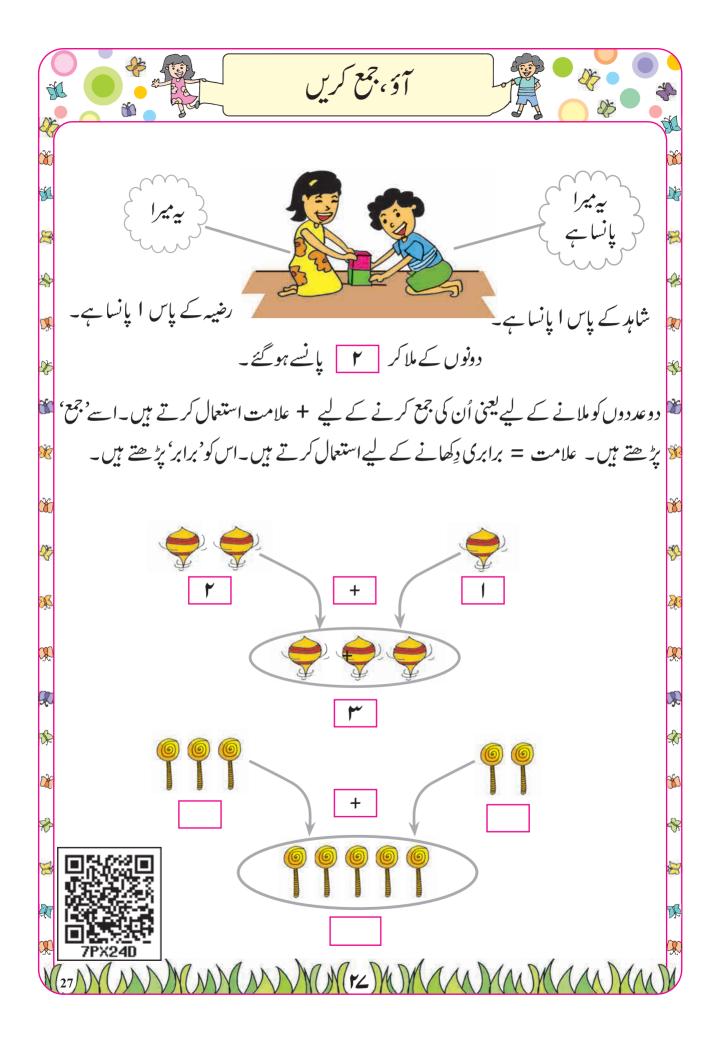


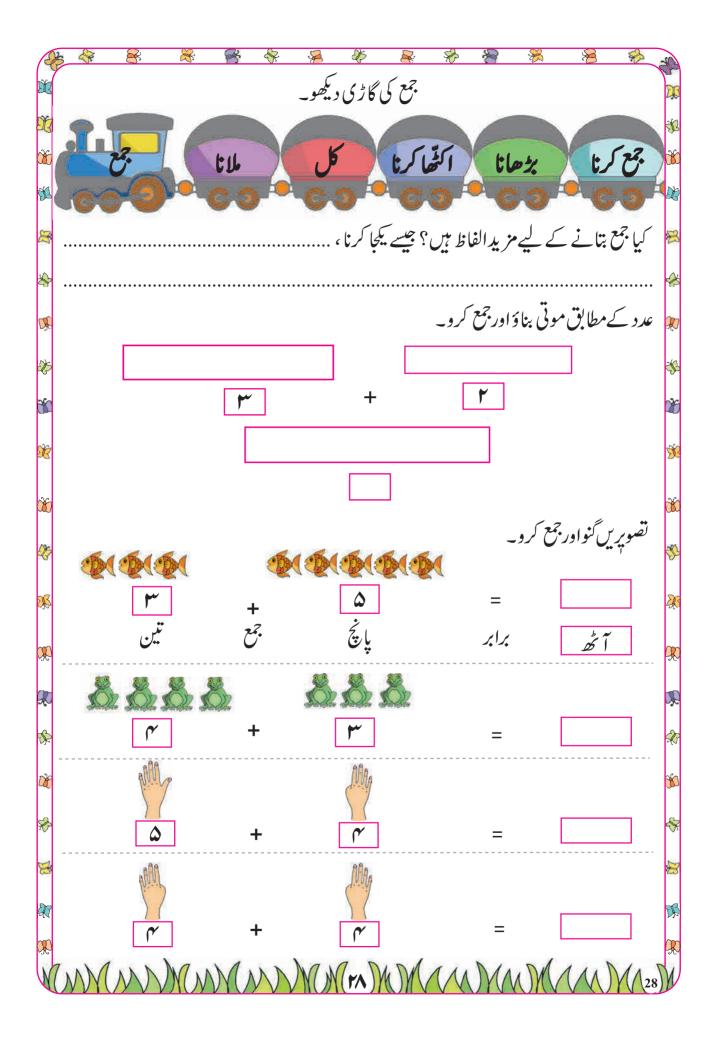


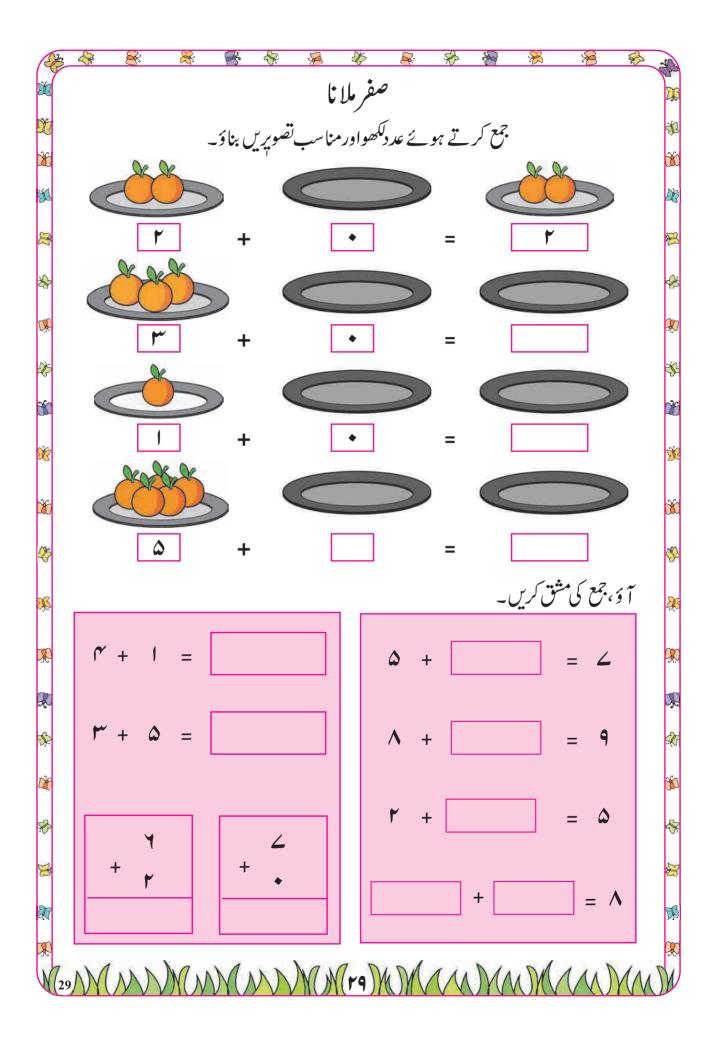


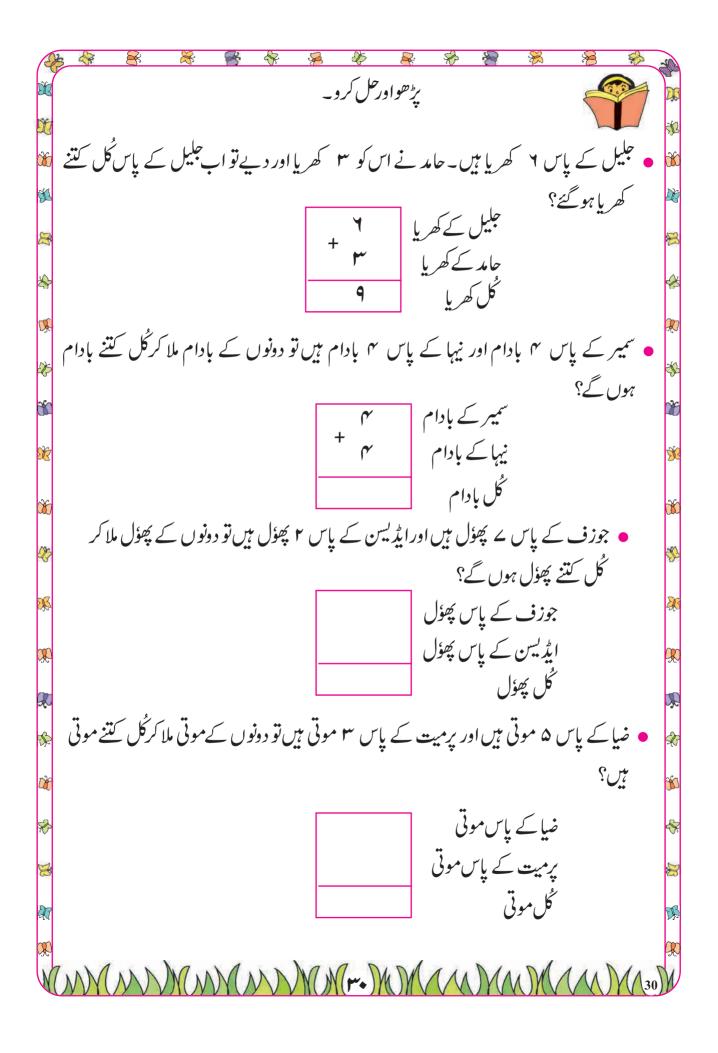











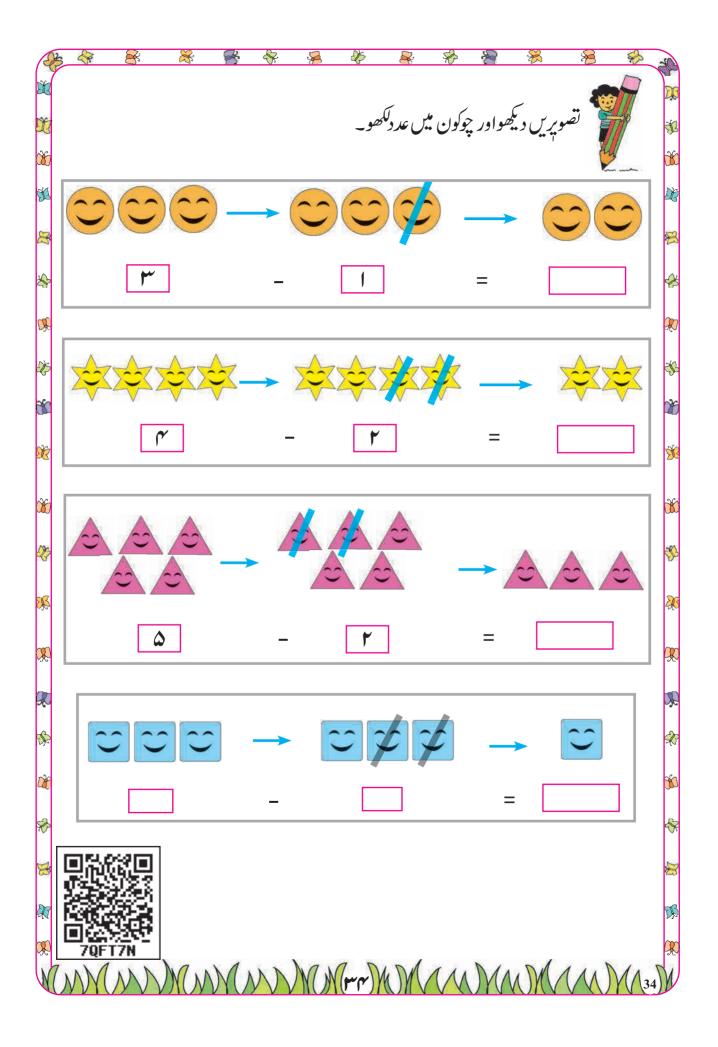




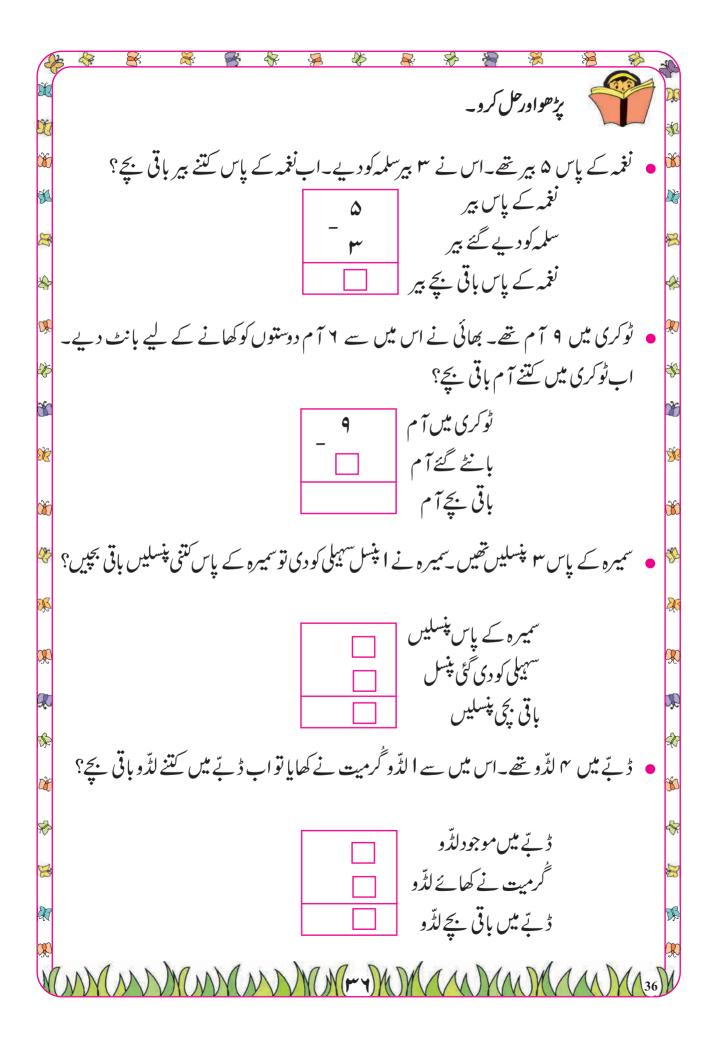





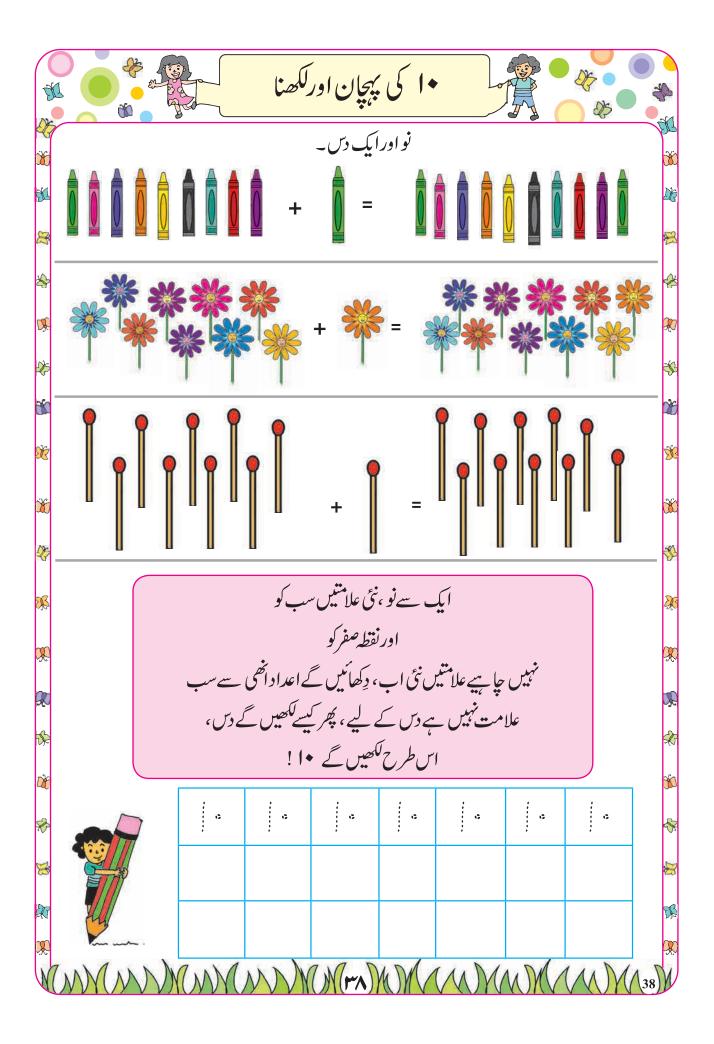


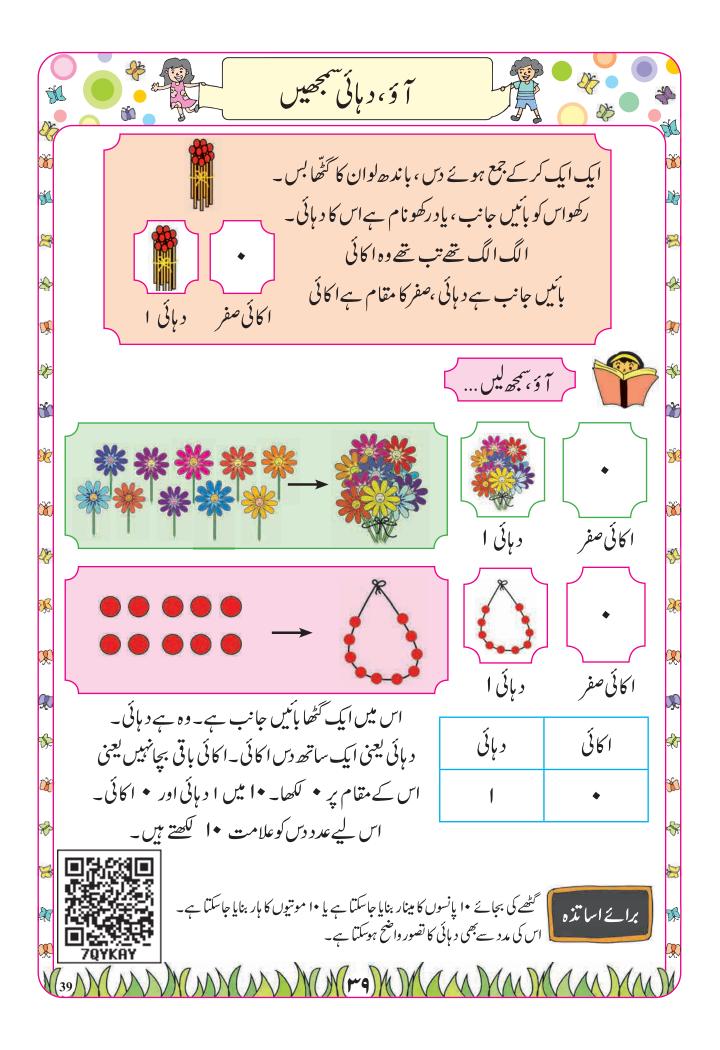


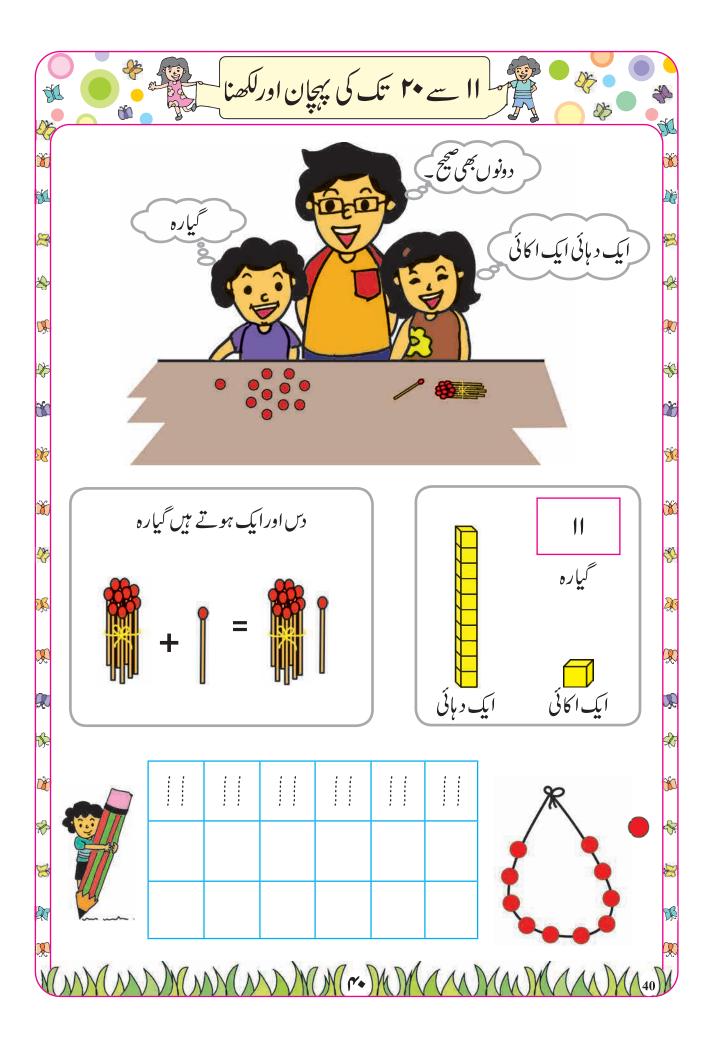
کہانی وڑے کی أمّى نے ڈتے میں ۲ وڑے رکھے۔ أمّى تركارى لانے بازارگئى۔ رضيہ اسكۇل سے گھر آئى۔ اس نے ڈتا کھول کر دیکھا۔ ڈتے میں اسے ۲ وڑے دِکھائی دیے۔ رضیہ کے منہ میں یانی بھر آیا۔ اس نے اس میں سے ۲ وڑے کھالیے۔ گھر آکرائی نے ڈبا کھولا تو اس میں جارہی وڑے تھے۔ 層 أمَّى 🛛 : رضيه، كياتم نے ۲ وڑے کھائے؟ رضیہ : اُمّی، میں نے تو ایمی وڑا کھائے اُمّی : رضیہ، کہاتم سیح ہوا ہے ج : اُتَّى ، مجھے وَڑا بہت پسند آیا اس لیے میں نے ایک اور کھالیا۔ رضیہ اَمّی : سثاباش! رضیہتم نے بیچ کہا۔لوایک وڑا اورلواور بیرایک وڑا اپنے اتبوکو دے دو۔ایک وڑا دادی کو دواور بیرایک وڑا میں کھاتی ہوں۔ كهاني يسندآئي؟ اب بتاؤتو جهلا! اُمّی نے ڈتے میں کتنے وڑے رکھے تھے؟ ۲ رضبہ نے کتنے وڑے کھائے ؟ 🏶 س۔ اُتّی نے رضیہ کو پنچ بولنے کے انعام میں کتنے وڑے دیے؟ ۳ ۔ رضیبہ نے دادی اور اتبو کو ملا کر کتنے وڑے دیے؟ ۵۔ اتّی نے کتنے وڑ بے کھائے ؟ ۲۔ آخر میں ڈتے میں کتنے وڑے باقی بچے ؟ خالی چوکون میں مناسب عد دلکھو۔ ۲. 1 = - 1 = $\angle - \psi =$ ۸ 9 9 – = 9 ۵ _ $= \Lambda$

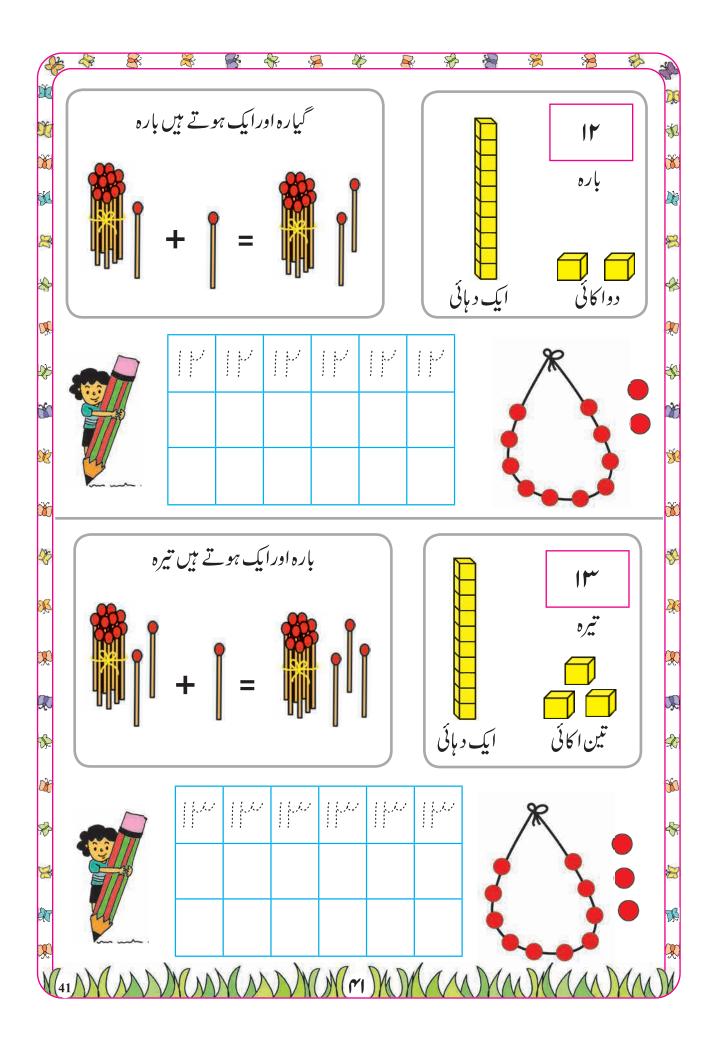


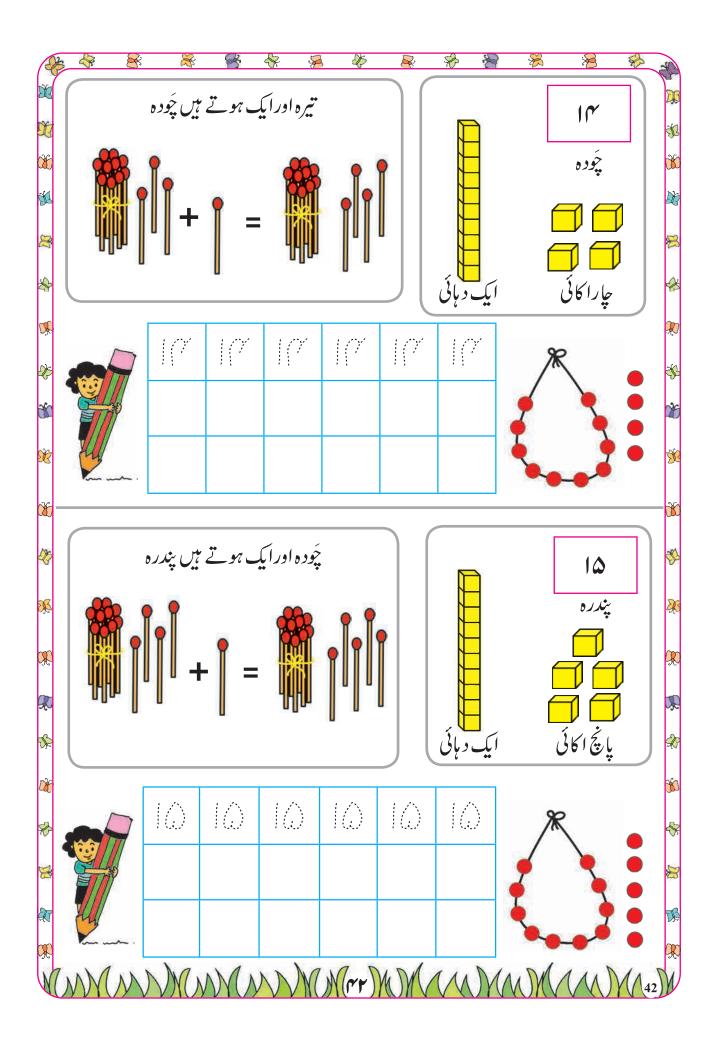


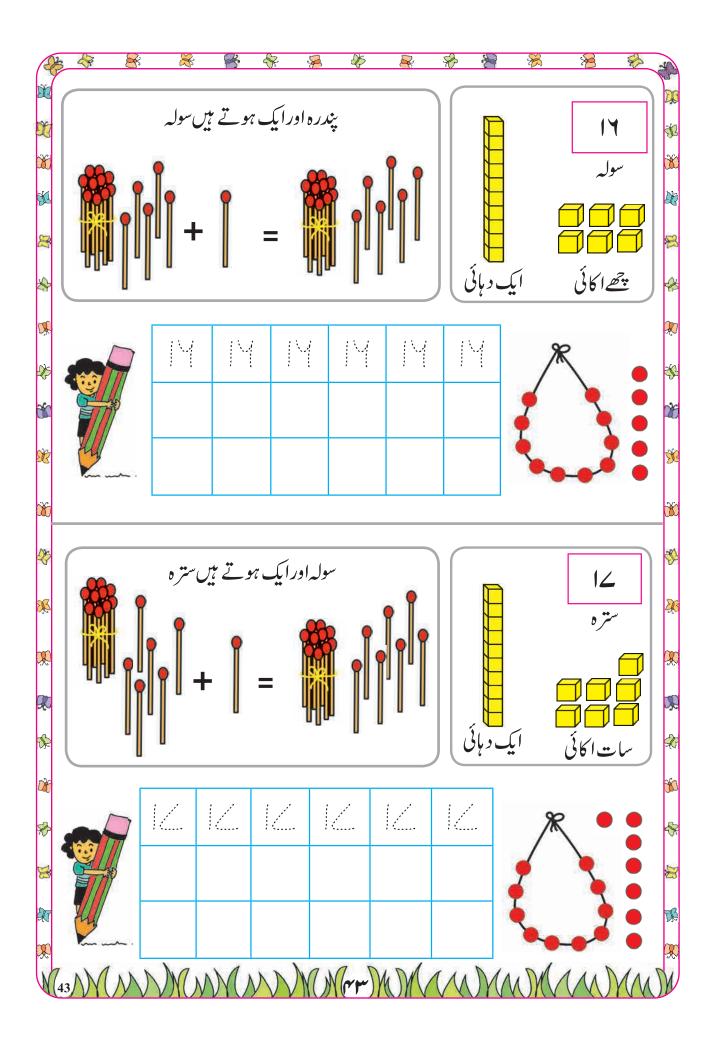


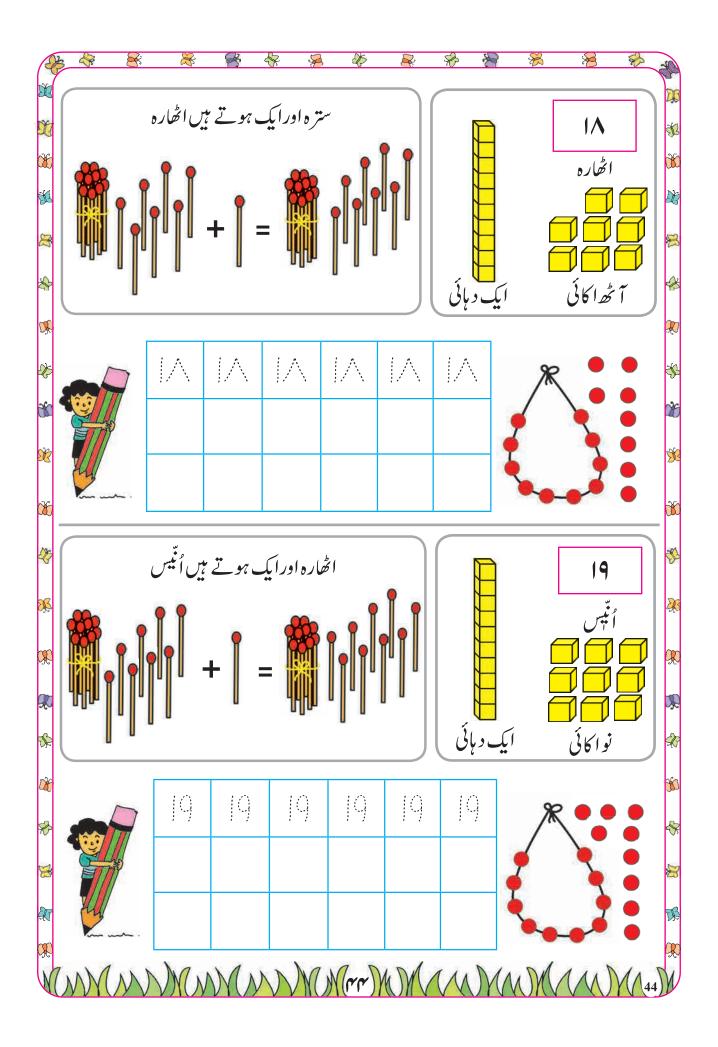


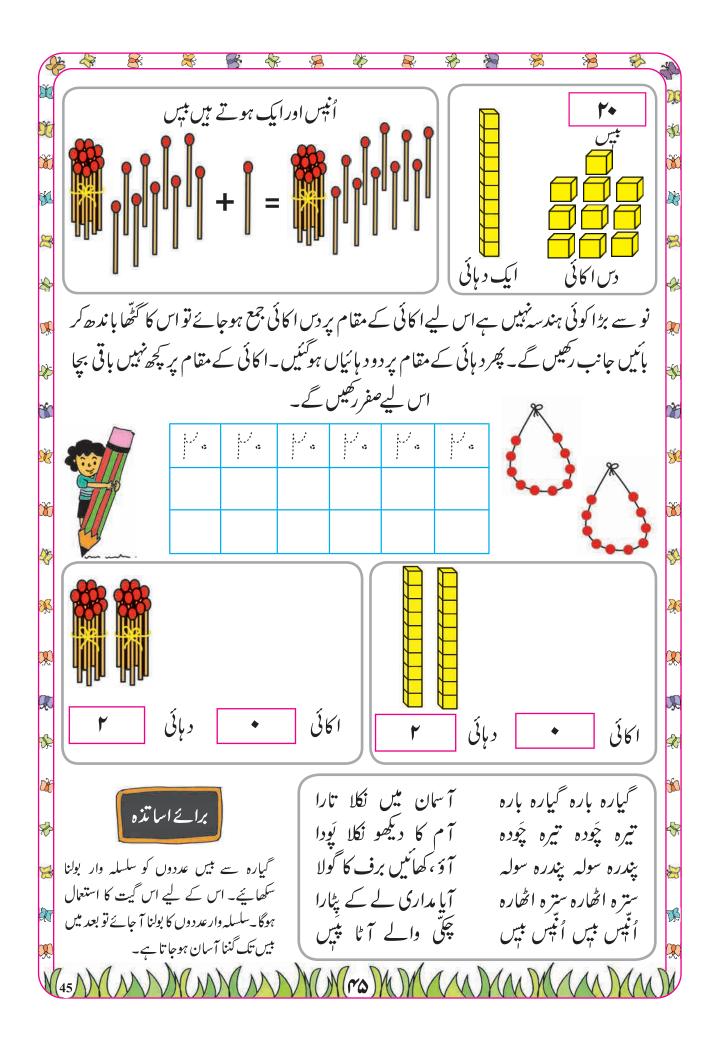


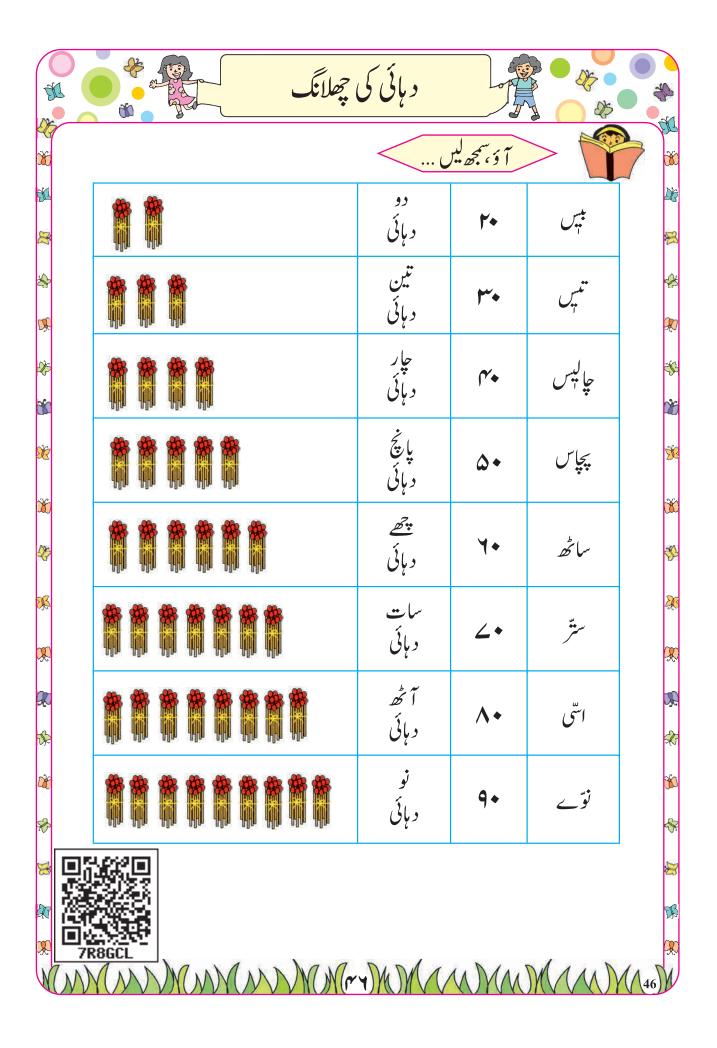





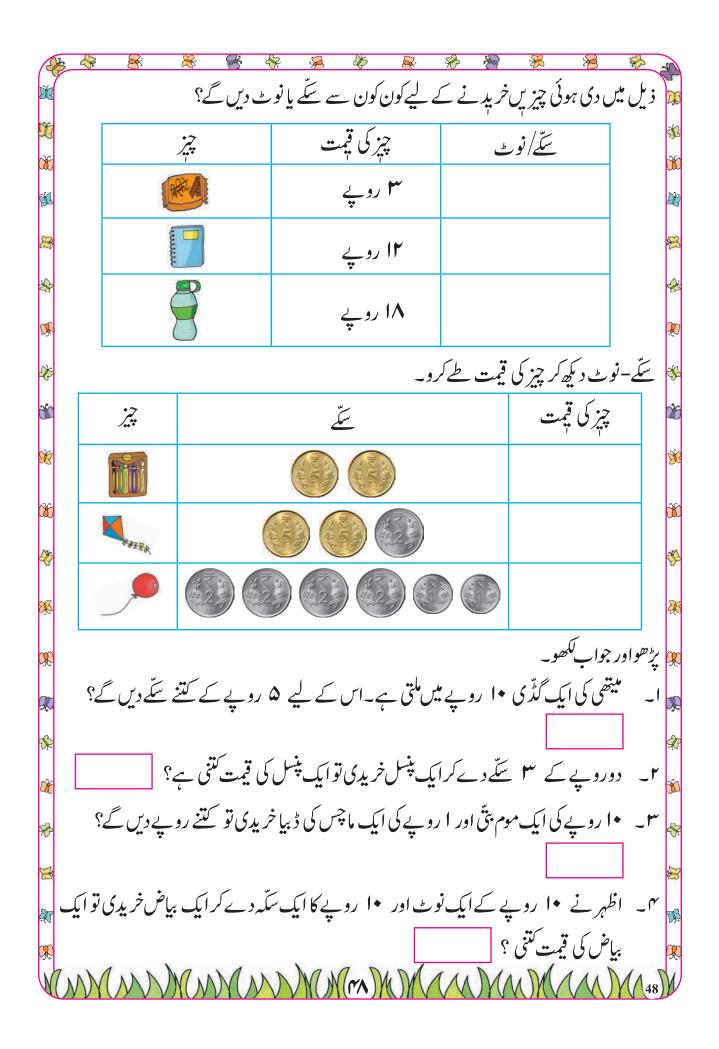






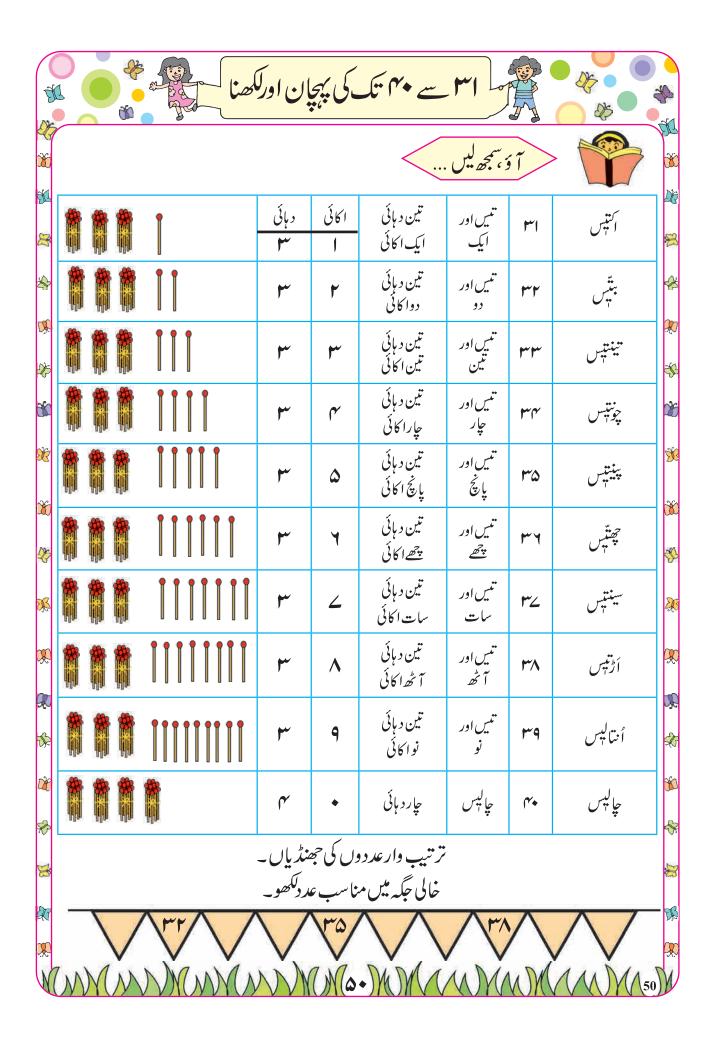


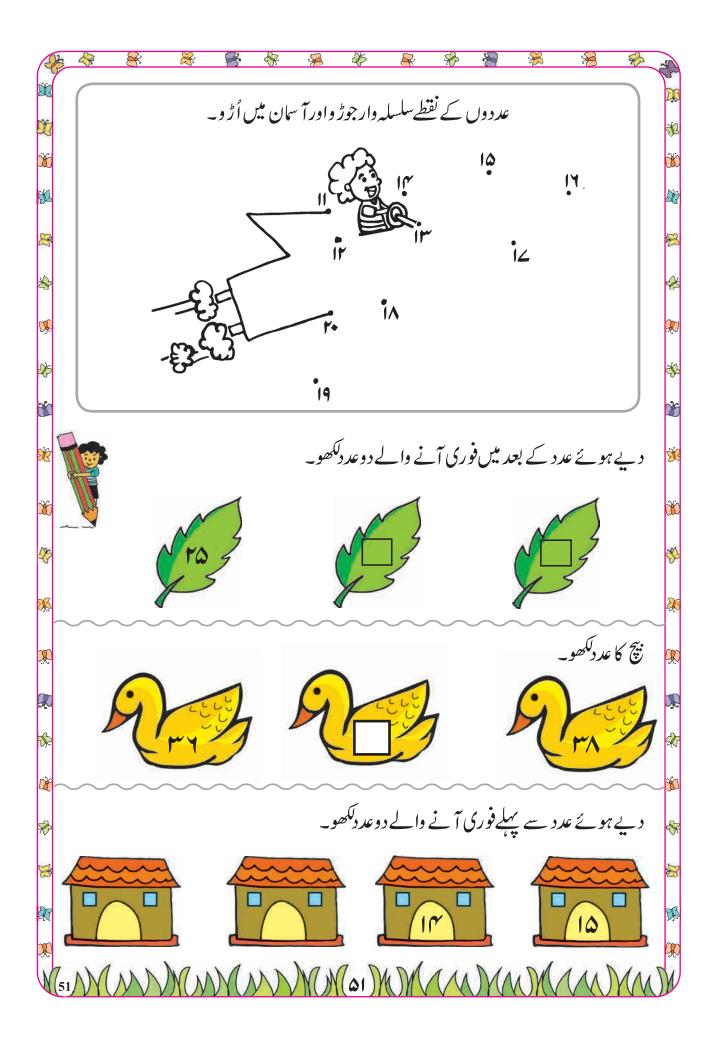




دؤسرا حصّه

~~	دوسراح							
The second secon		ن اورلکھ	لى يېچار	ہے ۳۰ تک	- 11			
St.					سمجھ <mark>لیں .</mark>	51		DE X
<u>H</u>		د ہائی	اكانى	دو د مائی	<u>بي</u> ں اور			DE
X		٢	1	ايك اكانى	ایک	۲١	اِک <u>پ</u> س	R
¢€		٢	٢	دو د مانی دواکانی	بېي اور دو	٢٢	بائيس	~}
Store Store		٢	٣	دو د ہائی تثین اکائی	يي <i>ي اور</i> تين	٢٣	تىيىئ <u>ى</u> س	&0 &&
Ť		٢	م	دود ہائی چارا کائی	يبيں اور چار	٢٣	چونېس	ò
Ŵ		٢	۵	دود ہائی پانچ اکائی	بېي اور پارنچ	10	نچې بې	Ŵ
86 Ab		٢	۲	دود ہائی چھرا کائی	بیس اور چھے	٢٦	چېپې چېنې	сж м
8 8 8		٢	۷	دو د ہائی سات اکائی	بېيں اور سات	۲۷	ستا ^ت ېس	55 273
œ		٢	۸	دود ہائی آ ٹھراکائی	بیں اور آٹھ	٢٨	الثمائيس	œ
Æ		٢	٩	دو د ہائی نواکائی	بی <i>س اور</i> نو	19	أنتبس	ж Ж
DE DE		٣	•	تين د بائي	تیس	٣.	تیس	3 0
Ŕ		(]]	، کی حص ن ڈ یا	تنب وارع د د وا	•• /			Ř
Y		ب ¹ 0- ھو۔	ىك . يىر ىپ عددىكى	ب ^ت نیب وارعددول غالی جگه میں منا ^ر	-			-
ar Z		\square	4		$\rightarrow \leftarrow$	\rightarrow		TR
æ			10					R
W(4	MMMM	M	MM	~9)MM	MM	WM	MMM	M





م اس سے ۵۰ تک کی بیچان اورلکھنا کی اس میں اس سے ۲۰ تک کی بیچان اورلکھنا کی میں اس سے ۲۰ میں میں میں میں میں میں میں میں میں میں میں میں میں میں میں میں											
	الأكاني المراجع المين										
	د ہائی سم	اکائی ا	چاردہائی ایک اکائی	چاليس اور ايک	١٩	ا کټالپس					
	۴	٢	چار د ہائی دوا کائی	حپالیس اور دو	۲۳	بياليس					
	۴	٣	چار د ہائی تین اکائی	چالیس اور تین	٣٣	تينتاليس					
	۴	م	چار د ہائی چارا کائی	چاليس اور چار	~~	چوالېس					
	۴	۵	چارد ہائی پانچ اکائی	چاليس اور پانچ	۳۵	پنتا <i>پس</i>					
	۴	۲	چار دہائی چھےا کائی	چالیس اور چھے	٣٦	چھیالیس					
	۴	۷	چار دېائى سات اكائى	چالیس اور سات	۲۲	سينتاليس					
	۴	٨	چاردہائی آٹھراکائی	چالیس اور آٹھ	ዮአ	أثر تا لېس					
	۴	٩	چار د مائی نواکائی	حپالیس اور نو	٩٩	أنچاس					
	۵	•	پانچ د ہائی	پيچإس	۵۰	<u>پچ</u> اس					
*	ترتيب وارعد دول کی جھنڈ پال۔										
	ىر دىنھو ـ	ىناسب : م	خالی جگہ میں م								
		\bigcirc				$\bigcirc \bigcirc$					
MANANAN	M	Mar	MMA	MM	MM	(152)					

THE A			8	En l		اورلکھنا	<u>ب</u> يچان	نکک	۵ ۲ -			
ů Ô									<u>.</u>	، م <u>جھ ي</u> ں .	51	
3						1	د ہائی ۵	اکائی ا	پانچ دہائی ایک اکائی	پچاس اور ايک	۵١	اكياون
þ						II	۵	٢	پانچ د مائی دواکائی	پچاس اور دو	۵٢	باون
*						III	۵	٣	یا خچ د ہائی نین اکائی	یچا <i>س اور</i> تین	٥٣	تر پن
2							۵	۴	پانچ دہائی چاراکائی	يچإس اور چإر	۵۴	چۆن
)						IIII	۵	۵	پانچ دہائی پانچ اکائی	يچإس اور پاچ	۵۵	<u>چ</u> ېن
						11111	۵	۲	پاپنچ د ہائی چھےا کائی	پچإس اور چھھے	٥٦	چ <i>چپ</i> ن چیپن
							۵	۷	پاپنچ دہائی سات اکائی	پچإس اور سات	۵۷	ستاون
							۵	٨	پانچ دہائی آٹھراکائی	پچإس اور آڻھ	۵٨	أثھاون
							۵	٩	پا نچ د مانی نواکانی	پچإس اور نو	۵٩	أنسثه
						Å	۲	•	چ <i>ھ</i> دہائی	ساٹھ	۲+	ساٹھ
					بو_	ب مناسب عددلکھ	لی جگیہ میں	ياں۔خا	مددوں کی حبصنڈ	ز تيب وار،	;	
7	53 ()	Co A	J N	Sa N		AND AND		(or)		Mas		T.

		ن اورلکھنا	ں بیجا پنج	، تک ک	۲ - ۲				j j		
Stor Stor Sta						سمجھ لیں ، مجھ ی ں	jî				
æ			دېائى ۲	اکائی ا	چھ دہائی ایک اکائی	ساڻھاور ايک	41	الستحص	141		
*		i i	۲	٢	چھ دہائی دوا کائی	ساڻھاور دو	72	بالشطح	÷		
¢			۲	٣	چھ دہائی تین اکائی	سا ٹھاور تین	۲۳	نر نر ستح	R Ko		
360			۲	م	چھ دہائی چارا کائی	ساڻھراور چار	٩r	چونسٹھ	2		
Ŕ			۲	۵	چھے دہائی پانچ اکائی	ساڻھراور پانچ	٩Ø	burney Brunky	Ť		
36) 27-			۲	۲	چھے دہائی چھےا کائی	ساڻھراور چھ	۲۲	<u>چ</u> ھپا سٹھ			
×			۲	۷	چھے دہائی سات اکائی	ساٹھاور سات	۲۷	مرمط	Z		
æ			۲	۸	چھے دہائی آٹھ اکائی	ساٹھاور آٹھ	٩٨	اً ڑسٹھ	g		
æ			۲	٩	چھ دہائی نواکائی	ساڻھاور نو	79	أنهتر	J.		
DÈ			۷	•	سات د بائی	ستر	۷.	, m	Ť		
*	تر تیب وار عد دوں کی حجضا ڈیاں۔ خالی جگہ میں مناسب عد دلکھو۔										
× 		روللحو_		میں منا ر	خالی جگہ		-		- 1 -		
AT A			40) have	Jan	hand	ha		A R		
N	MANN	MMM	M	sr)/(MAM	MM	MA				

1 T	م ای سے ۱۸ تک کی بیچان اورلکھنا ہے ۔ م										
8 6 6 7 1 1					مجھ يں .	آ ۇ،					
X		دېائى ك	اکائی ا	سات د ہائی ایک اکائی	ستر اور ایک	∠۱	ا کہتر				
X		۷	٢	سات د ہائی دواکائی	ستر اور دو	۲۷	م بهتر *				
Þ		۷	٣	سات د مائی تین اکائی	ستر اور تين	4٣	ۍ چ				
X		۷	۴	سات د ہائی چارا کائی	ستر اور چار	2 M	چوہتر				
Ŕ		۷	۵	سات د مائی پاپنچ اکائی	ستر اور پاچچ	۷۵	چچرہتر *				
ско Дер		۷	۲	سات د ہائی چھےا کائی	ستر اور چھ	2۲	چھہتر چھہتر				
~~ %		2	2	سات د ہائی سات اکائی	ستر اور سات	22	مىتى ئىر				
030		2	۸	سات د ہائی آ ٹھراکائی	ستر اور آڻھ	$\angle \Lambda$	المهبتر				
Æ		۷	9	سات د مائی نواکائی	ستر اور نو	42	اناسی				
SP DÆ		٨	•	آ ٹھ دہائی	الشي	۷.	م استى تە				
Þ											
X	کھو۔	ب عدد ک	یں مناسبہ	خالی جگہ م			145				
47 90	÷÷÷	R	88	\$ C	S C	38					
W	55 MANNANAN	MAN	(00)/	MAM	MM	MA	MMM				

S S	ا وسمجھ لیں										
N.		دېائى ٨	اکائی ا	آ ٹھردہائی ایک اکائی	استی اور ایک	ΛΙ	اکیاسی				
%		٨	٢	آ ٹھردہائی دواکائی	استی اور دو	٨٢	بياسى				
≽		٨	٣	آ ٹھردہائی تین اکائی	ائتی اور تین	۸۳	نزاسی				
\$ 2		٨	Υ	آڻھود ہائی چارا کائي	استی اور چ <u>ا</u> ر	٨٣	چوراسی				
\$ }		٨	۵	آڻھودہائی پانچ اکائی	التی اور پانچ	۸۵	يچإسى				
v &		۸	۲	آ ٹھ دہائی چھاکائی	استی اور چھھے	٨٦	چھیاسی				
ß		٨	۷	آ ٹھردہائی سات اکائی	التی اور سات	۸۷	ستاسی				
Ø		۸	۸	آ ٹھ دہائی آ ٹھاکائی	استی اور آ ٹھ		اتھاسی				
R R		٨	٩	آ ٹھرد ہائی نواکائی	اىشى اور نو	۸٩	نواسی				
È		9	•	نو د ہائی	نۆے	٩.	نوٽے				
تر تیب وار عددوں کی حجصنڈیاں۔ خالی جگہہ میں مناسب عددلکھو۔											
₹7 \$2	hand hand hand hand h		Inn		11111	mm	9+				
	MAXMAMAN	UMa	37)/(MAN	MAU	MA	1 (156)				

	۹۹ سے ۹۹ تک کی بہجان اورلکھنا کے پہلا اور کھنا کے پہلا کا میں کا پہلا کا میں کا پہلا کا میں کا پہلا کا کا پہلا										
	الأوسيحطيس										
SE X		دېائى 9	اکائی ا	نو د ہائی ایک اکائی	نوٽےاور ايک	91	اکیانوے	R.			
\$		٩	٢	نو د ہائی دوا کائی	نوٽے اور دو	91	بيانوے	¢.			
S.		٩	٣	نو د ہائی تین اکائی	نوٽےاور تين	9٣	ترانوب	S.			
ЗС Э́С		٩	م	نو د ہائی چارا کائی	نوٽےاور چار	٩٣	چورانوے	 ≫́			
Ť		٩	۵	نو د ہائی پانچ اکائی	نۆےاور پاپنچ	90	پچپانوے	X			
<i>8</i> 7		٩	۲	نو د ہائی چھےا کائی	نوّے اور چھے	97	چھیانوے	Ş			
%		٩	4	نو د ہائی سات اکائی	نو <i>ٽے</i> اور سات	9८	ستانوے	2 2 2			
R		٩	٨	نو د ہائی آ ٹھراکائی	نوٽےاور آڻھ	٩٨	اٹھانوے	J.			
S S		٩	٩	نو د ہائی نواکائی	نوٽےاور نو	99	ننانوے	₹ }			
Ŕ	تر تنیب وارعد دوں کی حجھنڈیاں۔ خالی جگہ میں مناسب عد دلکھو۔										
	AC We	3	r. R	い。 家人	R J	K	尿	A N			
A (A) (A) (A)	57 M M M M M M M	X									



